## AUDITED ACCOUNTS FOR THE YEAR ENDED 31<sup>ST</sup> MARCH, 2018



ASSOCIATION OF INDIAN UNIVERSITIES AIU HOUSE 16, COMRADE INDRAJIT GUPTA MARG NEW DELHI – 110002

### CONTENTS

#### A. ASSOCIATION OF INDIAN UNIVERSITIES

Sl No.	Descriptions	Page No.
1.	Auditor's Report	3-5
2.	Balance Sheet	6
3.	Income & Expenditure Account	7
4.	Receipts & Payment Account	8-10
5.	Schedule Forming part of the Accounts ('A' to 'O')	11-23
6.	Significant Accounting Policies & Notes to Accounts Schedule ('P')	24-26

#### B. AIU Employees Group Gratuity Scheme

1.	Auditor's Report	29-30
2.	Balance Sheet	31
3.	Receipts & Payment Account	32
4.	Schedule Forming part of the Accounts ('A' to 'C')	33
5.	Significant Accounting Policies & Notes to Accounts Schedule ('D')	34-35

#### C. A I U PROVIDENT FUND TRUST

1.	Auditor's Report	39-40
2.	Balance Sheet	41
3.	Members Account	42
4.	Revenue Account	43
5.	Significant Accounting Policies & Notes to Accounts Schedule ('B')	44



## SANJAY SATPAL & ASSOCIATES CHARTERED ACCOUNTANTS

### AUDITOR'S REPORT

### To the Members of Association of Indian Universities (Society registered under societies Registration Act, 1860)

We have audited the attached Balance Sheet of Association of Indian Universities as at 31<sup>st</sup> March 2018 together with the Income & Expenditure Account and Receipt and Payment Account for the year ended on that date. These financial Statements are the responsibility of the Management. Our responsibility is to express an opinion on these financial statements based on our audit.

The Management is responsible for the preparation and presentation of the financial statements that give a true and fair view of the financial position, financial performance in accordance with the accounting principles generally accepted in India. This responsibility also includes maintenance of adequate accounting records for safeguarding the assets and for preventing and detecting frauds and other irregularities; selection and application of appropriate accounting policies; making judgments and estimates that are reasonable and prudent; and design, implementation and maintenance of adequate internal financial controls, that were operating effectively for ensuring the accuracy and completeness of the accounting records, relevant to the preparation and presentation of the financial statements that give a true and fair view and are free from material misstatement, whether due to fraud or error.

Our responsibility is to express an opinion on these financial statements based on our audit. We conducted our audit in accordance with auditing standards issued by the Institute of Chartered Accountants of India. Those Standards require that we plan and perform the audit to obtain reasonable assurance about whether the financial statements are free of material misstatements.



Head Office : H. No. 1228, Jain Mohalla, Ropar, Communication : 0188–223093, 222793 Branch Office : F – 11, Green Park Extension, New Delhi – 110 016, India Telefax : +91–11–46580000, 41651980, E-mail : admin@ssassociate.co.in/sanjaysatpal@gmail.com Website : ssassociate.co.in An audit involves performing procedures to obtain audit evidence about the amounts and the disclosures in the financial statements. The procedures selected depend on the auditor's judgment, including the assessment of the risks of material misstatement of the financial statements, whether due to fraud or error. In making those risk assessments, the auditor considers internal financial control relevant to the preparation of the financial statements that give a true and fair view in order to design audit procedures that are appropriate in the circumstances, but not for the purpose of expressing an opinion on whether the entity has in place an adequate internal financial controls system over financial reporting and the operating effectiveness of such controls. An audit also includes evaluating the appropriateness of the accounting policies used and the reasonableness of the accounting estimates made by the Management, as well as evaluating the overall presentation of the financial statements.

We believe that the audit evidence we have obtained is sufficient and appropriate to provide a basis for our audit opinion on the financial statements

During the year the Association of Indian Universities has written off the Motor Car/Cycle appearing in the fixed assets amounting to Rs. 12,379/-, Rs. 15,000/- and Rs. 42,646/- as per the recommendation of the Director General of Audit, Central Expenditure, New Delhi in its inspection report for the financial year 2012-13 to 2015-16.

Subject to the above we report that:

- We have obtained all the information and explanations, which to the best of our knowledge and belief were necessary for the purpose of our audit;
- 2) In our opinion, proper books of account as required by law have been kept by the Association of Indian Universities so far as appears from our examination of those books;
- The Balance Sheet, Income & Expenditure Account and Receipt and Payments account, dealt with by this report are in agreement with books of account of the Association of Indian Universities;
- Attention is invited to Accounting Policy No 2(1), 6 and 8 and Notes Nos. 2 to 7 of Schedule P;
- 5) In our opinion and to the best of our information and according to the explanations given to us, the said financial statement read together with accounting policies and notes thereon. give a true and fair view;
- a) In the case of the Balance Sheet, of the state of affairs of the Association of Indian Universities as at 31<sup>st</sup> March, 2018 and

- b) In the case of Income & Expenditure Account, of the excess of Income over expenditure of the Association of Indian Universities for the year ended on that date.
- c) In the case of Receipts and Payment Account, of the receipts and payments of the Association of Indian Universities for the year ended on that date.

FOR SANJAY SATPAL & ASSOCIATES

Accou

Firm Reg. No.: 012704N TPAL & A Ycele CA Pradeep Jha

Partner Membership No. : 500992

(Chartered Accountants)

Place : New Delhi Date : 30.07.2018

BALANCE SHEET AS AT 31<sup>ST</sup> MARCH, 2018

	Schedule	As at 31.03.2018	As at 31.03.2017
		Amount (Rs.)	Amount (Rs.)
LIABILITIES			
Reserves & Surplus	А	206,177,188	197,157,273
Earmarked / Endowment Funds	В	49,276,753	47,792.510
Current Liabilities & Provisions	С	12,021,935	12,473,026
		267,475,876	257,422,809
ASSETS			
Fixed Assets	D	21,594,716	22,136,492
General Fund Investments		176,968,136	159,282,671
Investment of Endowment/Earmarked Funds	В	41,999,472	41,912,241
Current Assets, Loans & Advances	E	26,913,553	34,091,405
		267,475,876	257,422,809
"Significant Accounting Policies & Notes to Accounts"	Р		

Schedule A to P form an integral part of the Account

FOR SANJAY SATPAL & ASSOCIATES CHARTERED ACCOUNTANTS Firm Regn. No. 012704N



(CAPRADEEP JHA) PARTNER M.NO. 500992

Place : New Delhi Date : 30.07.2018 Deputy Secretary (Finance)

6

Secretary General



		Schedule	For the year Ended 31.03.2018	For the year Ended 31.03.2017
			Amount (Rs.)	Amount (Rs.)
NCOM	E			
Income	e From Publication	F	11,566,075	9,418,549
Fees &	& Subscription	G	- 78,947,556	77,672,125
Genera	al Fund Investment Interest		14,278,501	12,261,337
Other I	Miscellaneous Income	н	2,035,479	1,673,033
Increas	se in Stock	- D		(815,171)
Total			106,827,611	100,209,873
EXPEN	NDITURE			
Establi	shment Expenses	J	56,981.051	38,749,268
Other A	Administrative Expenses	к	25,363,480	20,198,916
Total			82,344,531	58,948,184
Exces	s of Income over Expenditure of Association Activities		24,483,080	41,261,689
Deficit	of Project Based Funding -			
a) R	Research	L		
E	Expenditure Incurred		21,715,637	16,100,064
L	less : Grant recd. From Govt.		21,715,637	16,100,064
6	Surplus)/ Deficit - Research (a)			-
(b) S	Sports & Games	M		
E	Expenditure Incurred		5,611,745	4,388,655
(3	Surplus)/Deficit - Sports & Games (b)		5,611,745	4,388,655
	outh Affairs	N		
E	Expenditure Incurred		9,851,421	6,609,255
L	.ess : Grant recd. From Govt.		1.1.1	
(5	Surplus)/ Deficit - Youth Affairs ( c)		9,851,421	6,609,255
	Ion- Plan	0		
E	Expenditure Incurred		-	6,504,742
L	ess - Grant recd. From Govt		-	3,200,000
(\$	Surplus)/ Deficit -Non Plan (d)		-	3,304,742
	Deficit on Project Based Funds (a+b+c+d)		15,463,166	14,302,652
Net ex	cess of Income over Expenditure		9,019,914	26,959,036
Signifi	icant Accounting Policies & Notes to Accounts	Р		

Schedule A to P form an integral part of the Account

FOR SANJAY SATPAL & ASSOCIATES CHARTERED ACCOUNTANTS SATPAL & AS Firm Regn Nb. 012704N

SAN

Deputy Secretary (Finance)

Indi

PTES \*

No: 012704 N

VEW DELH Mered Accourt

aw

Secretary General

(CA PRADEEP JHA) PARTNER M.NO. 500992

Place : New Delhi Date : 30.07.2018

Ycel

0

	FOR THE YEAR ENDED 31.03.2018	AR ENDED 2018	FOR THE YEAR 1 31.03.2017	FOR THE YEAR ENDED 31.03.2017	DAVMENTS	FOR THE YEAR ENDED 31.03.2018	EAR ENDED	FOR THE YEAR I 31.03.2017	FOR THE YEAR ENDED 31.03 2017
Ame	Amount (Rs.)	Amount (Rs.)	Amount (Rs.) Amount (Rs.)	Amount (Rs.)		Amount (Rs.)	Amount (Rs.)	Amount (Rs.)	Amount (Rs.)
	4,638,754	4,638,754	3,494,592 -	3,494,592	- Salaries & Allowances - LTC	45,769,150 5,850		34,321,986 185,917	
	7,681.107 365,741		5.347.717		<ul> <li>Medical Ald</li> <li>Superannuation-Gratuity (LIC)</li> </ul>	206,051	56,981,051	366.944 3,874,421	38,749,268
	3,498,814	11,545,662	3,522,683	9,422,300	- Printing & Publication	3,396,773		4.145.715	0
4 14	46,145,667 26,294,422 58,494,425		42,777,836 29,336,960 602,000		de van e kalenamete Erenium e O E Maintenne	000 100		001 110	
- ree cquivalence criquity - Annual Subscription Processing Fee - Processing Fee PGDM Programme	393,624 183,079		326,080		- Furniure & O.E. Maintenance	221,088		314,130	
- Fee PGDM Programme Equivelence	1,953,349	75,558,566	1,161,531	74,664,267	<ul> <li>Annual Meeting(TA/DA)</li> <li>Committee Meeting (TA/DA)</li> </ul>	197,799		582,319 1.690.479	
					- International Travel	353,851		1,215,167	
	20,610,360	20,610,360	8,255,474	8,255,474	Rajya Sabha - Local Conveyance	95,933		116.246	
					Uthel Aduitation is usin			1	
	1.230.000		1,121,750		- Advertisement	105.375		42,170	
_	585 843	1.892.115	507.644	1 734 394	- Ald Foundation Day	284.155		420,139 840.246	
	2.2020				- Contingencies	456,020		646,588	
					- Furniture & O. E. Purchase	20,679		371,865	
					- Insurance	31,282		29,081	
					- Legal Expenses	800,370		458.750	
				~	- LIbrary Books - Membershin Fees (World	041,085 228 992		583,847	
_					Association)	100,014		2002	
					- Newspaper	47,968		51,154	
_					- Newspaper to Staff	33,745		4,598	
			TPAL & AD	/	- Saufest	250,000		259,860	
_		4	5	0	- LIC Group E.L. Encashment Scheme	2,000,000		R/C'079'L	
		1 de		AIC	- Property & Other Taxes	171,763			
		4A	3	TE	- Software Development/Maint.	110,820		33.765	
		5*	He Ho : 012704 N	100	- Postage	1,173,968		1	
		/	HEM DELHI	100	- Staff Car Expenses	218,539		and	
						101 000			

16,100,622 210,863,779 448,828 4,216,459 50,000 19,892,033 Amount (Rs.) | Amount (Rs.) | Amount (Rs.) | Amount (Rs.) FOR THE YEAR ENDED 31.03.2017 2,693,095 92,383 2,910,946 1,203,454 29,545 4,055,229 161,230 18,119 123,011 113,175 898 392 7,349,872 60.000 76,861 4,071,478 170,000 326,900 490.471 1,393,204 801,958 4,228,580 201,236,601 576,112 300,087 2,457,324 23,351,025 21,610,179 272,757,187 315,566 5,751,566 FOR THE YEAR ENDED 31.03.2018 22,540 32,937 80,475 3,125,000 240,000 5,224 5,633,938 117,628 685,306 608, 198 500,000 633 645 2,793,966 2,942,988 10,364,713 2.300 1,168,389 1,415,100 85,873 621,028 2,589,669 1,640,084 266,790,934 277,405 4,178,641 1,416,807 Salaries & Allowance to Research - Prize Money (Hockey Federation) Building Maintenance & Other -Advance Annual Subscription - Advances Against Publication - Committee Meeting (TA/DA) - Zonal/Annual Vc's Meetings - Tax Demand against Appeal - Round Table VCS/Directors General Fund Investments Attributable Administrative - Committee Meeting TA/DA Attributable Administrative - Library Books (Purchase) PAYMENTS - Student Res. Convention - Advances Staff & Partles - Administrative Expenses Establishment Expenses - Tax Deducted at Source - Printing & Publication - Reverse Charge GST - Contingencies-NSPO Govt. Grant (General) - Salary & Allowances - Securities Received OTHER PAYMENTS Seminar/Workshop Telephone & Telex Establishment Exp -Refund of Grant - World Book Fair - University News Return Cheque Sports & Games Contingencies - Affiliation Fee (Anveshan) - Stationery Expenses Expenses Expenses Project 239,319 189,554,384 50,000 13,283,000 066'699 621,028 Amount (Rs.) Amount (Rs.) Amount (Rs.) Amount (Rs.) FOR THE YEAR ENDED versities 31.03.2017 Indian 066 1,827,988 1,793,165 4,273,795 4,159,673 162,051,883 15,207,680 239,319 13.283.000 669,000 621,028 240,200 0 Voileisoest 447,673 20,804,000 640,875 99,363 257,460,761 FOR THE YEAR ENDED 31.03.2018 1,369,200 2,655,908 140,000 576,810 789,584 447,673 20,804,000 195,883 1,712,707 1,111,083 249,105,469 444,992 - Advances Fee PGDM Programme - Prize Money (Hockey Federation) Seminar & Workshop (Receipts) ATES - Input Credit CGST/SGST/IGST Student Research Convention SZ - Advance Annual Subscription - Advances Against Publication Antered Account - General Fund Investments SPITPAL & 4,0-- Output CGST/SGST/IGST RECEIPTS Sale of Old Library Books - Advances Staff & Parties - Fee IUT-Non Members Gavt. Grant (General) - Securities Received - Government Grant -Investment Interest OTHER RECEIPTS Sports & Games (Anveshan) TURNAS +

FOR THE YEAR ENDED 31.03.2017	Amount (Rs.)				6,811,148		6,431,948
FOR THE Y 31.03	Amount (Rs.)		2,500,000 500,000	3,372,967 154,244	131,101 152,836		3.012.756 1.009,461 197,172 2.083,737 2.083,737
AR ENDED 2018	Amount (Rs.)				11,564,143		3,050,642
FOR THE YEAR ENDED 31.03.2018	Amount (Rs.)		5.003,815	5.125.876 134.712	165.394		3.050.642
PAYMENTS		Youth Affairs	<ul> <li>Inter University Zonal Youth - Festivals</li> <li>Inter University National Festival</li> <li>Establishment Expenses</li> </ul>	<ul> <li>Salaries &amp; Allowances of Youth Affairs</li> <li>Attributable Administrative Expenses</li> </ul>	<ul> <li>Committee Meeting (TA/DA)</li> <li>Printing &amp; Publication</li> </ul>	Non Plan	<ul> <li>Building maintenance</li> <li>Postage</li> <li>Property and Other Taxes</li> <li>Staff Car Expense</li> <li>Stationery</li> <li>Stationery</li> <li>Closing Cash &amp; Bank Balance</li> <li>Cosing Cash at Bank (Canara Bank &amp; HDFC Bank)</li> </ul>
FOR THE YEAR ENDED 31.03.2017	Amount (Rs.)		1	3,014,091			3,200,000
	Amount (Rs.) Amount (Rs.)		- 17,391 2,812,500	184,200			3,200,000
FOR THE YEAR ENDED 31.03.2018	Amount (Rs.)		4	1,683,230			20F 36
	Amount (Rs.) Amount (Rs.)		85,630	1.597,600			
RECEIPTS		Youth Affairs	<ul> <li>Government Grant</li> <li>Fees - Non-Members</li> <li>Govt Grant NSS Workshop</li> </ul>	- Regn.Fee-IUYF		Non Plan	- Government Grant

FOR SANJAY SATPAL & ASSOCIATES CHARTERED ACCOUNTANTS Firm Regn No. 012704N



(CA PRADEEP JHA) PARTNER M.NO. 500092

Plan blew Delbi Data granz 2018

Deputy Secretary (Finance) Again



ersit

Secretary General

SCHEDULES FORMING PART OF THE ACCOUNTS

#### SCHEDULE 'A'

PARTICULARS	As at 31.03.2018	As at 31.03.2017
ESERVES & SURPLUS		
Seserve Fund		
- As per last Account	114,013,438	99,887,753
- Add Excess of income over expenditure	9,019,914	26,959,036
Less : Trf. To Reserve Fund – (Subscription)	(13,843,700)	(12,833,351)
	109,189,652	114,013,438
Reserve Fund - Subscription		
- As per last Account	82,915,439	70,082,088
- Addition During the year	13,843,700	12,833,351
	96,759,139	82,915,439
Reserve Fund – Complimentary Books		
- As per last Account	228,397	228,397
- Addition During the year		
	228,397	228,397
	206,177,188	197,157,274





SCHEDULES FORMING PART OF THE ACCOUNTS

### SCHEDULE 'B'

EARMARKED / ENDOWMENT FUNDS

PARTICULARS	ENDOWMENT FUND	"HUMAN RESOURCE DEVELOPMENT FUND"	HBA FUND	TOTAL
OPENING	31,751,749	12,768,538	3,272,223	47,792,511
<ul> <li>ADDITIONS DURING THE YEAR INTEREST EARNED ON INVESTMENTS</li> </ul>	244,813	1,179,213	60,216	1,484,242
TOTAL	31,996,562	13,947,751	3,332,439	49,276,753
PREVIOUS YEAR	31,751,749	12,768,538	3,272,223	47,792,510
REPRESENTED BY				
- CASH & BANK BALANCE	7,435	3,505	1,719	12.659
- INVESTMENTS	27,994,350	11,230,743	2,774,379	41,999.472
- INTEREST ACCRUED DURING THE YEAR	3,442,350	2,411,953	459,140	6,313,443
- TDS CLAIMABLE	552,427	301,550	97,201	951,178
TOTAL	31,996,562	13,947,751	3,332,439	49,276,752
PREVIOUS YEAR	31,751,749	12,768,538	3,272,223	47,792,511





SCHEDULES FORMING PART OF THE ACCOUNTS

SCHEDULE 'C'

PARTICULARS	As at 31.03.2018	As at 31.03.2017
URRENT LIABILITIES & PROVISIONS		
- Securities Received	270,200	370,200
- Expenses Payable	799,480	166,320
- Advances against Publications	1,731,761	1,881,983
<ul> <li>Liabilities (Sundry Creditors)</li> </ul>	149,478	149,478
- Advance Annual Subscription	635,595	434,784
- Advance Fee PGDM Programme Equivalent to MBA	4,538,413	5,273,795
<ul> <li>Grant Payable to MHRD</li> </ul>	3,404,039	4,196,466
– GST Payable	492,969	-
	12,021,935	12,473,026





			GROSS COST	COST		DI	DEPRECIATION			FUNDED B	FUNDED BY GRANTS		ASSETS
No.	Particulars	Gross Cost as at 01.04.2017	Addition	Sale/ Disposal/ Write off	Gross Cost as at 31.03.2018	2005-06 to 2016-17	Sale/ Disposal/ Write off	For 2017-2018	Opening WDV as at 01-04-2017	Addition During the year	Adjustment for write off	Total As At 31,03,2018	Total As At 31.03.2018
A.	AIU								4				
-	Land	34,000.00	L	r	34,000.00	d,			34,000.00	,	1	1	34,000.00
~	Furniture & Fixtures	1,911,406.00	1	824.00	1,910,582.00	620,448,58		94,713.00	1,290,957.42	7	2	1	1,195,420,42
(7)	Office Equipment	3,300,112.00	,	70.735.50	3,229,376.50	1,426,375,81	41,523.35	157.922.00	1,873.736.19	1.		1	1.686,602.04
4	Motor Car/ Cycles	3,131,056.00		1	3,131,056.00	858.141.46		266,285.00	2.272,914.54	1	1	ſ	2.006,629.54
5	Library Books	5,498,816.00	518,036.00	1	6,016,852.00	3,325,643.50		218,807,00	2,173,172.50	T	i.	1	2,472,401.50
9	Computer Accessories	5,891,771.00	6,899.00	4,095.00	5,894,575.00	3,526,753.14		124,835,00	2,365,017.86	1	).	1	2,242,986.86
~	Equipment (Building Maintenance)	11,051.00	Υ.	1	11,051.00	1		r:	11,051.00	1	i.	I	11,051.00
80	Equipment (Seminar A/c)	9,685.00	Ĩ,	1	9,685.00	x		5	9,685,00	1	1	t	9,685.00
m	Audio Visual Equipment	15,975.00	11,678.00	i	27,653.00	15,477.00		951.00	498.00	,	1	Y.	11.225.00
10	Diamond Jubilee				1.								1
	a) Furniture & Fixtures	310,437,00	Y	L	310,437.00	1		1	310,437.00		1	4-	310,437.00
	b) Equipment	33,688.00	t		33,688.00	1		Ŷ	33,688.00	1	i	ì	33,688.00
	Total 'A'	20,147,997.00	536,613.00	75,654.50	20,608,955.50	9,772,839.49		863,513.00	10,375,157,51	,	)	1	10,014,126.36
	Previous Year	19,262,756.00	885,241.00	d	20,147,997.00	8,452,679.49		1,320,160.00	10,810,076.51	,		1	10,375,157.51
DÍ.	SPORTS					-							
-	Furniture & Fixtures	13,137.00	ł	197.45	12,939.55	10	ATPAL & 45	-	13,137.00	T	1	î.	12,939,55
5	Office Equipment	36,076.00	Y		36,076,00	- AN		CIAT	36,076.00	Ţ	Tur		36,076,00
eri -	Motor Carl Cycles	12.379.00	1	12,379,00	.)	VS *	R Mo.: 012704 N	ES*s	12,379,00		1000		
	Total 'B'	61,592.00	1	12,576.45	49,015,55	Cree	A Menueru	- 100	61,592.00	1	PIO PIO	el idia	49,015,55
1	Dissidants Views	A4 POA DA			64 502 AD		ACODON DEL		24 E02 M		Ka 101	121/0	20.000.00

14.

SCHEDULE OF FIXED ASSETS AS AT MARCH 31, 2018

11,531,575.16 21,553,193.02 222,246.72 11,309,328.44 11,699,743.16 22,136,491.97 Total As At 31.03.2018 ASSETS SCHEDULE 'D' (Cont'd) NET ţ Ŧ (4,025.00) (51,761,00) (124,977.00) (233,757.00) (9,484.00) (52,318.00) (15,000.00) (10,000.00) (38,175.00) 124,977.00) (928,330.00) (5,922,016.00) (42,646.00) (5,165,441.00) Total As At 31.03.2018 ï 1 J i. ł. i Adjustment for write off 15,000.00 15,000.00 42,646.00 FUNDED BY GRANTS ł ł, ł T ī 1 Addition During the year T. j į ) ï đ. ŀ T ł ï ٩. (4,025.00)11,699,743.16 11,878,263.16 22,136,492.02 (124,977.00) (51,761,00) 229,746.72 11,469,996.44 22,749,931.02 (9,484.00) (52,318.00) (15,000.00) (10,000.00) (38,175.00) (124,977.00) (233,757.00) (928, 330.00) (5,922,016.00) (42,646.00) (5,165,441.00) **Opening WDV** as at 01-04-2017 versities 160,668.00 160,668.00 178,520.00 1,024,181.05 1,498,680.05 For 2017-2018 ndian ŝ. 1 MINI í. DEPRECIATION ATES \* SI Sale/ Disposal/ Write off 6 UOI I PIDOSSY CATPAL & 45. : 012704 N Pred Account 2005-06 to 2016-17 1,768,434.84 34,297,169.05 11,719,794.33 371,265.28 1,575,689.56 1,946,954.84 33,856,287.00 10,221,114.33 î. 1 TURNUS \* 13,045,686.00 13,639,198.00 13,646,698.00 4,025.00 9,484.00 593,512.00 10,000,00 38,175.00 109,977.00 124,977.00 233,757.00 5.922,016.00 5,165,441.00 51,761.00 52,318.00 928,330.00 Gross Cost as at 31.03.2018 SCHEME OF GRANT FOR SPORTS IN UNIVERSITIES & COLLEGES(SSG) 7,500.00 95,730.95 7,500.00 15,000.00 15,000.00 42,646.00 Sale/ Disposal/ Write off 1 £ 1 È, ÷ ÷. ï GROSS COST 536,613.00 885,241.00 Addition l, Ĭ ş ŧ 13,646,698.00 601,012.00 13,045,686.00 13,646,698.00 33,856,287.00 32,971,046.00 9,484.00 10,000,00 38,175.00 124,977.00 124,977.00 233,757.00 928,330.00 5,922,016,00 42,646.00 4,025.00 51,761.00 Gross Cost as at 01.04.2017 52,318.00 15,000.00 5,165,441.00 RESEARCH (PLAN) Total (A+B+C) Previous Year Previous Year Previous Year Particulars Library Books Computers & Audio Video Equipment Library Books AIU HOUSE Computer & Accessories Audio Tapes Accessories Furniture & Equipment Motor Car / Equipment Equipment Motor Carl Furniture& Total 'C' Total 'D' Building Fixtures Fixtures Office Cycles Office Cycles ü -2 9 s'e á 5 'n ē. 4 цi 4 0 ~ -3 evi

NET ASSETS	Total As At 31.03.2018	r.	I	1		x	I	1	i	ı			J	1	1	-	1	21,594,716.00	(12,667,676.00) 22,136,492.00							
	Total As At 31.03.2018	(63,571.00)	(12,411,547.00)	(12,410,224.00)		(52,705.00)	(28,779.00)	(81,484.00)	(81,484.00)	(12,493,031.00)	(12,491,708.00)		(11,379.00)	(7,835.00)	(31,777.00)	(50,991.00)	(50,991.00)	(12,668,999.00)	(12,667,676,00)							
FUNDED BY GRANTS	Adjustment for write off	-t	42,646.00	1		1	d.	T		42,646.00	1		1	,ī,	ſ	τ	Ţ	42,646.00	ı							
FUNDED BY	Addition During the year		1	(490,471.00)		1	t.	1		ł	(490,471.00)		1	<u>1</u>	T	1	ſ.	1	(490,471.00)							
	Opening WDV as at 01-04-2017	(63,571.00)	(12,411,547.00)	(11.919,753.00)		(52,705.00)	(28,779.00)	(81,484.00)	(81,484.00)	(12,493,031.00)	(12,001,237.00)		(11.379.00)	(7,835,00)	(31,777.00)	(50,991.00)	(50,991.00)	9,467,494.00	10.572.727.00							
CIATION	For 2017-2018	t	τ	1		1	1	T	t	ı	1		1		1	1	ı	1,024,181.00	1.498.680.00							
DEPRECIATION	Sale/ Disposal/ Write off																									
DI	2005-06 to 2016-17	1	-	1		Į.	ŧ.	r	1	1	1		1	T	а	1	ı	11,719,794.33	10.221.114.33							
	Gross Cost as at 31.03.2018	63,571.00	12,368,901.00	12,411,547.00		52,705.00	28,779.00	81,484.00	81,484.00	12,450,385.00	12,493,031.00		11,379,00	7,835,00	31.777.00	50,991.00	50,991.00	46,908,522.05	46.525.286.00							
COST	Sale/ Disposal/ Write off	1	42,646.00	1			t -	t,	,	42,646.00	1		9	1	X	1	()	153,376.95	1							
GROSS	GROSS	GROSS (	GROSS COST	GROSS	GROSS	GROSS	GROSS	Addition	1		490,471.00		1	L.	ı	ł	ī	490,471.00		1	1	1	ł	1	536,613.00	1,375,712.00
	Gross Cost as at 01.04.2017	63.571.00	12,411,547.00	11,919,753.00		52,705.00	28,779.00	81,484.00	81,484.00	12,493,031.00	12,001,237.00		11,379,00	7,835.00	31,777.00	50,991.00	50,991.00	46,525,286.00	45,148,251.00							
	Particulars	Seminar Rooms	Total 'E'	Previous Year	SIS	Furniture & Fixtures	Office Equipment	Total 'F'	Previous Year	Total (E + F)	Previous Year	YOUTH AFFAIRS	Furmiture & Fixtures	Office Equipment	Library Books	Total 'G'	Previous Year	GRAND TOTAL (A+B+C+D+ E+F+G)	Previous Year							
	n oz	80		-	14	-	2			-	-	Ċ,	+	2	5				T							



- 11

SCHEDULES FORMING PART OF THE ACCOUNTS

#### SCHEDULE 'E'

PARTICULARS	As at 31.03.2018	As at 31.03.2017
Interest accrued on Endowment/Earmarked Investments	6,313,443	5,239,964
- Interest Accrued on Investment	7,344,711	14,467,980
<ul> <li>Stock of Paper &amp; Publications</li> </ul>	÷ .	2,424,435
- Sundry Debtors	19,126	17,950
- Deferred GST Input	2,032	-
Cash and Bank Balances		
- Canara Bank	3,026,152	4,605,119
- HDFC Bank	24,490	33,635
- Bank Balances - Earmarked / Endowment Funds	12,659	12,262
Loans & Advances		
- Tax Demand Deposited with Income Tax Authorities	3,430,329	3,430,329
- Temporary Advances to Staff	592,489	237,963
- Vizzy Trophy	-	5,000
- Securities Paid	40,400	40,400
- Tax Deducted at Source (Including Earmarked Funds)	6,107,722	3,576,370
	26,913,553	34,091,405





SCHEDULES FORMING PART OF THE ACCOUNTS

#### SCHEDULE 'F'

PARTICULARS	As at 31.03.2018	As at 31.03.2017
INCOME FROM PUBLICATION		
- Sale - Advertisements	7,700,436	5,343,017
- Sale - Publications	365,741	551,900
- Sale - University News	3,499,898	3,523,633
Total	11,566,075	9,418,549

#### SCHEDULE 'G'

PARTICULARS	As at 31.03.2018	As at 31.03.2017
FEES & SUBSCRIPTION		Ŷ.
- Annual Subscription	46,145,667	42,777,836
<ul> <li>Annual Subscription Membership Processing Fee</li> </ul>	393,624	469,860
<ul> <li>Fee Equivalence Certificates</li> </ul>	26,294,422	29,336,960
- Fee Equivalence Enquiry	586,125	592,000
- Fee PGDM Programme	5,344,639	4,169,389
- Processing Fee PGDM Programme	183,079	326.080
Total	78,947,556	77,672,125

#### SCHEDULE 'H'

PARTICULARS	As at 31.03.2018	As at 31.03.2011
OTHER MISCELLANEOUS INCOME		
<ul> <li>VC's Office-cum-Rest Rooms (R)</li> </ul>	1,229,500	1,137,250
- Miscellaneous Income	799,852	507,644
– World Book Fair	6,127	28,139
Total	2,035,479	1,673.033

#### SCHEDULE 'I'

PARTICULARS	As at 31.03.2018	As at 31.03.2017
INCREASE/DECREASE IN STOCK		
Opening Stock		
	1,008,075	930,801
- Publication	1,416,360	2,308,805
0 CONTRACTOR N (C)	2,424,435	3,239,606
Closing Stock	Indian	
- Paper	1,008,075	1,008,075
- Publication	1,416,360	1,416,360
Total	2,424,435	2,424,435
Increase/(Decrease) in Stock	* -	(815,171)

SCHEDULES FORMING PART OF THE ACCOUNTS

SCHEDULE 'J'

PARTICULARS	As at 31.03.2018	As at 31.03.2017
TABLISHMENT EXPENSES		
- Salaries & Allowances	45,769,150	34,321,986
- Medical Aid	206.051	366,944
-LTC	5.850	185,917
	215 22	
- Contribution to Gratuity Fund	11,000,000	3,874,421
Total	56,981,051	38,749,268
SCHEDULE 'K'		
PARTICULARS	As at 31.03.2018	As at 31.03.2017
ADMINISTRATIVE EXPENSES		
Printing & Publication	1	
- Printing & Publication	5,682,122	4,145,715
Total	5,682,122	4,145,715
Repairs & Maintenance		
<ul> <li>Furniture &amp; Office Equipment Maintenance</li> </ul>	256,639	314,136
- Building Maintenance	865,562	· · · · · · · · · · · · · · · · · · ·
	1,122,201	314,136
Travel, TA / DA & Conveyance		
- Annual Meeting	197,799	524,991
- Committee Meeting (TA/DA)	1,823,241	1,690,479
COPLOT Committee	121,900	
- International Travel	353,851	1,215,167
-Local Conveyance	323,100	116,326
Total	2,819,891	3,546,963
Other Administrative Expenses		
- Advertisement	115,473	42,170
AIU Foundation Day	403,720	354,799
- Audit & Other Fee	278,290	612,531
- Contingencies	458,111	656,224
- Advertisement - AlU Foundation Day - Audit & Other Fee - Contingencies - Depreciation - Insurance	1,024,181	1,498,680
- Insurance	31,282	29,081
- Insurance	828,620	419,150
- Library Books (Recurring)	121,573	70,471
- LIC Group E. L. Encashment Scheme	3,000,000	1,825,579
- Property & Other Taxes		-
- Newspaper	43,586	55,536
- Newspaper - Newspaper to Staff - Software Dev./ Maintenance	33,745	4,598
- Software Dev./ Maintenance	109,380	33,765
Postage	1.079,138	
- Telephone & Telex	212,831	342,589
- Return Cheques	-	60,000
VC's Office cum Rest Rooms	1,887,353	1,512,567
Stationery	2,286,115	-
Write Off - Assets/Publications/Advt./U.News/Vizzy Trophy	50,113	142,812
Saufest	250,000	259,860
Membership Fees - World Association	228,992	200,213
- Zonal / Annual Vc's Meetings	3,125,000	4,071,478
	15,739,266	12,192,103
Total Expenses	25,363,480	20,198,916

SCHEDULES FORMING PART OF THE ACCOUNTS

#### SCHEDULE 'L'

PARTICULARS	As at 31.03.2018	As at 31.03.2017
RESEARCH		
- Salaries & Allowances relating to Research Projects	10,364,713	7,349.872
- Building Maintenance & Other Expenses	3,200,000	1.004.252
- Administrative Expenditure attributable to Research Projects	18,767	216,763
- Seminar & Workshop	2,942,988	2,693,095
- Committee Meeting (TA/DA)	685,306	300,087
- Printing & Publication	576,252	123,011
- University News	633,645	898,392
- Student Res. Convention (Anveshan)	2,793,966	2,910,946
- Roundtable VCS/Directors	500,000	113,175
REVENUE EXPENDITURE	21,715,637	15,609,593
Add: Utilized for Tangible Fixed Assets (Capital Expenditure)	-	490,471
Total Expenditure (A)	21,715,637	16,100,064
- Less : Government Grant	25,000,466	19,005,512
- Seminar & Workshop (Receipts)	444,992	577,500
- Investment Interest	99,363	621.028
- Sale of Old Library Books	-	990
- Student Research Convention (Anveshan)	195,883	91,500
- Less : Unutilized Grant Refund	621,028	-
Net Grant Received for the Current Year (B)	25,119,676	20,296,530
Net Grant Payable to Ministry	3,404,039	4,196,466





SCHEDULES FORMING PART OF THE ACCOUNTS

#### SCHEDULE 'M'

PARTICULARS	As at 31.03.2018	As at 31.03.2017
SPORTS & GAMES		
- Affiliation Fee	32,847	92,383
- Administrative Expenses	4,932	28,349
- Committee Meeting TA/DA	117,628	158,113
- Contingencies - NSPO	270,073	293,900
- Salary & Allowances	5,633,938	4,055,229
	6,059,418	4,627,974
- Less : Fee IUT-Non Members	447,673	239,319
	447,673	239,319
Net Expenditure - Sports & Games	5,611,745	4,388,655
- Less : Government Grant	-	
Net Deficit - Sports & Games	5,611,745	4,388,655





SCHEDULES FORMING PART OF THE ACCOUNTS

#### SCHEDULE 'N'

PARTICULARS	As at 31.03.2018	As at 31.03.2017
YOUTH AFFAIRS		
Zonal Youth Festivals	5,003,815	2,500,000
National Youth Festival	953,000	500,000
	5,956,815	3,000,000
Administrative Expenses		
- Salaries & Allowances	5,125,876	3,372,967
<ul> <li>Administrative Expenses Attributable to Youth Affairs Project</li> </ul>	121,538	153,942
- Printing & Publication	165,028	152.836
- Committee Meeting (TA/DA)	165,394	131,101
	5,577,836	3,810,846
- Less: Registration Fee-IUYF	(1,597,600)	(184,200)
– Less: Fees - Non Members	(85,630)	(17.391)
	(1,683,230)	(201,591)
Net Expenditure (A)	9,851,421	6,609,255
- Expenditure restricted as per approval of Ministry (B)		-
Government Grant		
<ul> <li>Grant Sanctioned during the year</li> </ul>	-	-
<ul> <li>Grant Received of Previous Year</li> </ul>		2,812,500
Total Grant received during the Current Year (i)		2,812,500
<ul> <li>Less: Receipt of Grant for which expenses incurred in Previous Year</li> </ul>	-	-
<ul> <li>Grant incurred for Administrative Expenses</li> </ul>	-	-
<ul> <li>Grant utilized for organizing Festivals</li> </ul>	-	-
Total Grant received during the Current Year (ii)	-	-
Expenditure borne by AIU (A-B)	9,851,421	6,609,255
Net Balance of Govt Grant Due from Ministry ((i)-(ii))	-	-





SCHEDULES FORMING PART OF THE ACCOUNTS

#### SCHEDULE 'O'

1

. . . . .

PARTICULARS	As at 31.03.2018	As at 31.03.2017
NON PLAN		
NON-PLAN		3,103,218
<ul> <li>Building Maintenance</li> <li>Postage</li> </ul>	-	1,010,547
- Property and Other Taxes		128,822
- Staff Car Expenses	_	197,172
- Stationery	-	2,064,983
TOTAL EXPENDITURE		6,504,742
- Less: Government Grant	-	3,200,000
Net Deficit - Non - Plan Current Year	-	(3,304,742)





### ASSOCIATION OF INDIAN UNIVERSITIES SCHEDULE FORMING PART OF THE ACCOUNTS

SIGNIFICANT ACCOUNTING POLICIES & NOTES TO ACCOUNTS

#### A) SIGNIFICANT ACCOUNTING POLICIES

#### 1. Basis of preparation of accounts.

Accounts are prepared on historical cost convention and under accrual basis of accounting unless otherwise stated.

#### 2. Revenue Recognition

- 1. Subscription is net of rebate allowed on timely payment and is recognized on receipt basis.
- 2. Interest on Investments is recognized on accrual basis.
- 3. Interests on earmarked funds are credited to the respective fund account.

#### 3. Fixed Assets

- 1. Fixed Assets are stated at cost of acquisition inclusive of inward freight, duties and taxes and incidental and direct expenses related to acquisition.
- 2. Fixed Assets, including Library Books received by way of non-monetary grants are capitalized at values stated, by corresponding credit to reserve Fund of the Association
- Grants utilized in acquisition of specific assets are adjusted against the cost of the asset.





#### 4. Inventories

Stock of publications and papers is valued at lower of cost and net realizable value. Cost is determined applying FIFO method.

#### 5. Investments

Investments are carried at cost.

#### 6. Grants / Subsidies

- 1. Grants & subsidies are accounted when there is reasonable assurance that the association complies with the conditions attached to them and realization is certain.
- 2. Grants utilized in procurement of Fixed Assets are shown as a deduction from the cost of the related Assets.

#### 7. Foreign Currency Transactions

Transactions denominated in foreign currencies are normally recorded at the exchange rate prevailing on the date of transaction. Monetary items denominated in foreign currency are restated at year end rates. Income or Expenses on Account of exchange difference is recognized in Income and Expenditure Account.

#### 8. Salaries, Allowances and Retirement Benefits

- 1. Salaries and allowance are accounted on payment basis.
- 2. Gratuity is recorded on actual payment basis. No provision for gratuity has been provided in the books of accounts.
- 3. Leave Encashment is accounted for on payment basis.

#### B) NOTES TO ACCOUNTS

1. Contingent Liabilities not provided for in respect of court cases filed against the AssociationonAcademic/administrativemattersasamountarenotascertainable.





- 2. Balances shown under the head Current liabilities and provision and Sundry Debtors are subject to confirmation.
- 3. Depreciation on fixed assets purchased on or after 01.04.2005 is provided in the Books of Accounts. Fixed Assets existed prior to 01.04.2005 are being reconciled with books of accounts and being dealt with as per the outcome of reconciliation.
- 4. Order u/s 143(3)/148 of the Income Tax Act, 1961 were passed for the AYs 2009-10. 2010-11, 2011-12, 2012-13, 2013-14 and 2014-15 by the Assessing officer determining certain demands on similar issues. Against the order so passed, AIU preferred appeals before the CIT (A) for all the aforesaid AYs and appeals for the AYs 2009-10, 2011-12, 2012-13 and 2013-14 had already been decided in favour of AIU. However, appeals for the AYs 2010-11 and 2014-15 are still pending before the CIT (A). Aggrieved with the order of CIT(A) the Income Tax department filed appeal before ITAT and Hon'ble ITAT passed the order for AYs 2010-11 & 2011-12 in favour of AIU and rejected the appeal of Income tax Department.
- 5. With effect from 01.07.2017, the Goods & Services Tax Act was implemented and it replaced the earlier applicable indirect tax applicable on AIU known as Service Tax. As per the provisions of the GST Act, AIU shall require to furnish a separate Annual GST Audit Report by 31<sup>st</sup> December. As such AIU shall be appointing GST auditor for furnishing the mandatory audit report under GST Act.
- 6. No Provision for Income Tax is considered necessary as the Association is registered as a Charitable institution under section 12A(a) of the Income Tax Act, 1961.
- 7. Schedules 'A' to 'P' form an integral part of accounts.

FOR SANJAY SATPAL & ASSOCIATES CHARTERED ACCOUNTANTS



(CA PRADEEP JHA) PARTNER M.NO. 500992

Place : New Delhi Date : 30.07.2018

reele

Secretary General

Deputy Secretary (Finance)




# AUDITED ACCOUNTS FOR THE YEAR ENDED 31<sup>ST</sup> MARCH, 2018



### AIU EMPLOYEES GROUP GRATUITY SCHEME

AIU HOUSE 16, COMRADE INDRAJIT GUPTA MARG NEW DELHI – 110002





### SANJAY SATPAL & ASSOCIATES CHARTERED ACCOUNTANTS

### AUDITOR'S REPORT

### To the Trustees of Association of Indian Universities Employees Group Gratuity Scheme

We have audited the accompanying financial statements of **M/s Association of Indian** Universities Employees Group Gratuity Scheme which comprise the Balance Sheet as at March 31, 2018, the Receipt and Payment Account for the year ended on that date.

These financial Statements are the responsibility of the Management. The Management is responsible for the preparation and presentation of the financial statements that give a true and fair view of the financial position and financial performance in accordance with the accounting principles generally accepted in India. This responsibility also includes maintenance of adequate accounting records for safeguarding the assets and for preventing and detecting frauds and other irregularities; selection and application of appropriate accounting policies; making judgments and estimates that are reasonable and prudent; and design, implementation and maintenance of adequate internal financial controls, that were operating effectively for ensuring the accuracy and completeness of the accounting records, relevant to the preparation and presentation of the financial statements that give a true and fair view and are free from material misstatement, whether due to fraud or error.

Our responsibility is to express an opinion on these financial statements based on our audit. We conducted our audit in accordance with auditing standards issued by the Institute of Chartered Accountants of India. Those Standards require that we plan and perform the audit to obtain reasonable assurance about whether the financial statements are free of material misstatements.

An audit involves performing procedures to obtain audit evidence about the amounts and the disclosures in the financial statements. The procedures selected depend on the auditor's judgment,



Head Office : H. No. 1228, Jain Mohalla, Ropar, Communication : 0188–223093, 222793 Branch Office : F – 11, Green Park Extension, New Delhi – 110 016. India Telefax : +91–11–46580000, 41651980, E-mail : admin@ssassociate.co.in/sanjaysatpal@gmail.com Website : ssassociate.co.in including the assessment of the risks of material misstatement of the financial statements, whether due to fraud or error. In making those risk assessments, the auditor considers internal financial control relevant to the preparation of the financial statements that give a true and fair view in order to design audit procedures that are appropriate in the circumstances, but not for the purpose of expressing an opinion on whether the entity has in place an adequate internal financial controls system over financial reporting and the operating effectiveness of such controls. An audit also includes evaluating the appropriateness of the accounting policies used and the reasonableness of the accounting estimates made by the Management, as well as evaluating the overall presentation of the financial statements.

Further we report that:

- We have obtained all the information and explanations, which to the best of our knowledge and belief were necessary for the purposes of our audit;
- In our opinion, proper books of account as required by law have been kept by the Trust so far as appears from our examination of those books;
- The Balance Sheet and Receipt and Payment account, dealt with by this report are in agreement with books of account of the Trust;
- 4) Attention is invited to note No(A) of Schedule D;
- 5) In our opinion and to the best of our information and according to the explanations given to us, the said financial statement read together with accounting policies and notes thereon, give a true and fair view:-
  - A) In the case of the Balance Sheet of the state of affairs of the Association of Indian Universities Employees Group Gratuity Scheme Trust as at 31st March, 2018 and
  - B) In the case of the Receipt and Payment Account of the receipts and payments of the Trust for the year ended on that date.

#### FOR SANJAY SATPAL & ASSOCIATIONS (CHARTERED ACCOUNTANTS

Firm Reg. No. : 012704N

CA PRADEEP JHA Partner Membership No. : 500992

Place : New Delhi Date : 30.07.2018

### ASSOCIATION OF INDIAN UNIVERSITIES EMPLOYEES GROUP GRATUITY SCHEME

BALANCE SHEET AS AT 31<sup>st</sup> MARCH, 2018

	Schedule	As at 31.03.2018	As at 31.03.2017
	Schedule	Amount (Rs.)	Amount (Rs.)
LIABILITIES			
Earmarked / Gratuity Funds	A	38,752,948	27,189,131
		38,752,948	27,189,131
ASSETS			
Employees Group Gratuity Scheme	В	38,668,343	27,164,795
Current Assets & Advances	С	84,605	24,336
		38,752,948	27,189,131
"Significant Accounting Policies & Notes to Accounts "	D		

Schedule A to D form an integral part of the Account

#### FOR SANJAY SATPAL & ASSOCIATES CHARTERED ACCOUNTANTS (Firm Reg. No. : 012704N



(CA PRADEEP JHA) PARTNER M.NO. 500992

Place : New Delhi Date : 30.07.2018

Deputy Secretary (Finance)



Secretary General

IPTS & PAYMENT ACCOUNT FOR THE YEAR ENDED 31°1 MARCH, 2018           For the year ended 31.03.2018         For the year ended 31.03.2018         For the year ended 31.03.2018         For the year ended 31.03.2018           Amount (Rs.)         Amount (Rs.)         Amount (Rs.)         Amount (Rs.)         Amount (Rs.)           11,000,000         8,429,216         Employees Group Gratuity         10,954,366         1,584,733           11,000,000         8,429,216         Employees Group Gratuity         10,954,366         36           11,000,000         8,429,216         Employees Group Gratuity         10,954,366         36           11,000,000         8,429,216         Bank Charges         36         36           14,671         2,378         Closing Cash & Bank Balance         7,547,733         36           14,671         8,443,504         - Cash at Bank         36         36           12,612,261         8,443,504         12,612,261         12,612,261         12,612,261	& Bank Ba	MENT ACCOUNT F( For the led year ended 31.03.2017 Rs.) Amount (Rs.) 11,910 11,910 857 11,910 8,429,216	DR THE YEAR ENDED 31 <sup>ST</sup> MA	RCH, 2018 For the	
For the year ended 31.03.2017         For the year ended 31.03.2017         For the year ended 31.03.2018         For the year ended 31.03.2018           Amount (Rs.)         Amount (Rs.)         Amount (Rs.)         Amount (Rs.)         Amount (Rs.)           12,857         11,910         Employees Group Gratuity         10,954,366         10,954,366           11,000,000         8,429,216         Scheme Investment         10,954,733         1,584,733           1,584,733         -         Bank Charges         1,584,733         36           14,671         2,378         Closing Cash & Bank Balance         73,126           12,612,261         8,443,504         12,612,261         12,612,261			PAYMENTS	For the	
Amount (Rs.)         Amount (Rs.)         Amount (Rs.)         Amount (Rs.)           12,857         11,910         Employees Group Gratuity         10,954,366           11,000,000         8,429,216         10,954,366         10,954,366           11,000,000         8,429,216         10,584,733         1,584,733           1,584,733         -         Bank Charges         1,584,733           1,584,733         -         Bank Charges         1,584,733           14,671         2,378         Closing Cash & Bank Balance         73,126           12,612,261         8,443,504         -         Cash at Bank				year ended 31.03.2018	For the year ended 31.03.2017
12,857       11,910       Employees Group Gratuity       10,954,366       3,8         11,000,000       8,429,216       Scheme Investment       1,584,733       4,5         11,000,000       8,429,216       Bank Charges       1,584,733       4,5         1,584,733       -       Bank Charges       1,584,733       4,5         1,584,733       -       Bank Charges       1,584,733       4,5         1,584,733       -       Cash at Bank Balance       7,3126       8,4         1,584,733       -       Closing Cash & Bank Balance       73,126       8,4         12,612,261       8,443,504       12,612,261       8,4       8,4		8,4,		Amount (Rs.)	Amount (Rs.)
roup Gratuity         11,000,000         8,429,216         Scheme Investment         1,584,733         4,5           stment         1,584,733         -         Bank Charges         1,584,733         4,5           sceived         1,584,733         -         Bank Charges         1,584,733         4,5           sceived         1,584,733         -         Bank Charges         1,584,733         4,5           sceived         1,584,733         -         Cosing Cash & Bank Balance         73,126         73,126           12,612,261         8,443,504         -         Cash at Bank         12,612,261         8,443,504	roup Gratuity stment	8,4	Employees Group Gratuity	10.954.366	3.875.852
uity     11,000,000     8,429,216     Settlement Paid     1,584,733     4,5       1,584,733     -     Bank Charges     1,584,733     4,5       1,584,733     -     8ank Charges     36       1,584,733     -     Bank Charges     36       14,671     2,378     Closing Cash & Bank Balance     73,126       12,612,261     8,443,504     12,612,261     8,4			Scheme Investment		
1,584,733       -       Settlement Paid       1,584,733       4,5         1,584,733       -       Bank Charges       36       36         14,671       2,378       Bank Charges       36       36         14,671       2,378       Closing Cash & Bank Balance       73,126       73,126         12,612,261       8,443,504       12,612,261       8,4       8,4					
1,584,733     -     Bank Charges     36       14,671     2,378     2,378     36       14,671     2,378     Closing Cash & Bank Balance     73,126       12,612,261     8,443,504     12,612,261     8,4			Settlement Paid	1,584,733	4,554,795
14,671         2,378         Closing Cash & Bank Balance         73,126           12,612,261         8,443,504         12,612,261         8,4			Bank Charges	36	)
Closing Cash & Bank Balance         73,126           - Cash at Bank         73,126           8,443,504         12,612,261         8,4					
- Cash at Bank         73,126           8,443,504         12,612,261         8,4			Closing Cash & Bank Balance		
8,443,504 12,612,261			- Cash at Bank	73,126	12,857
	12,612,20			12,612,261	8,443,504
	V cele	IntPAL & 465	A Baerdan	Á	CAMPIN ON
Rowley	(CA PRADEEP JHA) FARTNER M.NO. 500992		_	we Employer	tary General
Cele     Annual Employee     Annual Employee       A PRADEEP JHA)     A PRADEEP JHA)     A PRADEEP JHA)       A PRADEEP JHA)     A PRADEEP JHA)     A Prade and the second of the sec	Place : New Dolhi		100		

### ASSOCIATION OF INDIAN UNIVERSITIES EMPLOYEES GROUP GRATUITY SCHEME SCHEDULES FORMING PART OF THE ACCOUNTS

#### SCHEDULE 'A'

FARMARKED / GRATUITY FUNDS

PARTICULARS	As at 31.03.2018	As at 31.03.2017
OPENING BALANCE	27,189,131	25,110,530
<ul> <li>Add: Additions during the Year</li> </ul>	11,000,000	3,874,421
- Add: Interest Earned	2,148,586	2,735,586
- Add: Prior Period Interest Adjustment	-	23,389
	40,337,717	31,743,926
Less: Paid during the Year	1,584,769	4,554,795
TOTAL	38,752,948	27,189,131

#### SCHEDULE 'B'

Employees Group Gratuity Scheme Investment

PARTICULARS	As at 31.03.2018	As at 31.03.2017
- Employees Group Gratuity Scheme Investment	27,164,795	25,087,141
<ul> <li>Add: Additions during the year</li> </ul>	10,954,366	3,875,852
- Add: Interest Earned	2,133,915	2,733,208
- Add: Prior Period Interest Adjustment	~	23,389
	40,253,076	31,719,590
Less: Receipt from LIC	1,584,733	4,554,795
TOTAL	38,668,343	27,164,795

#### SCHEDULE 'C'

**CURRENT ASSETS & ADVANCES** 

PARTICULARS	As at 31.03.2018	As at 31.03.2017
Cash and Bank Balances		
	73,126	12,857
Advances		
- Tax Deducted at Source	11,479	11,479
TOTAL Prered Account	ana sues Employed	24,336

SCHEDULE -D

### ASSOCIATION OF INDIAN UNIVERSITIES (AIU)

#### **Employees Group Gratuity Scheme**

### SIGNIFICANT ACCOUNTING POLICIES & NOTES TO ACCOUNTS

#### INTRODUCTION

Association of Indian Universities Employees Group Gratuity Scheme (hereinafter referred as "The Trust"), a Trust set up vide Trust Deed dated 23<sup>rd</sup> March 2015 by Association of Indian Universities having its office at AIU House, 16 Comrade Indrajit Gupta Marg, Kotla Marg, New Delhi-110002 for providing gratuity benefits to its employees.

#### A. SIGNIFICANT ACCOUNTING POLICIES

#### 1. Basis of preparation of accounts

Accounts are prepared on historical cost convention and under accrual basis of accounting unless otherwise stated.

#### 2. Revenue Recognition

Interests and other income if any are credited to the earmarked fund account on accrual basis.





#### B. NOTES TO ACCOUNTS

- As per the terms of trust deed dated 23<sup>rd</sup> March 2015, a Group Gratuity Master policy-NGGCA (New Group Gratuity Cash Accumulation Plan) has been procured on 27<sup>th</sup> March 2015 from Life Insurance Corporation of India (LIC) which is effective from 1st November 2014.
- The Trust has been approved by the Commissioner of Income tax (Exemptions), New Delhi vide order No. F.No. CIT(E)/Gratuity fund/2015-16/1487 Dated 17.12.2015.

FOR SANJAY SATPAL & ASSOCIATES CHARTERED ACCOUNTANTS

(Firm Reg. No. : 012704N PAL & (A)

(CA PRADEEP JHA) PARTNER M.NO. 500992

Place : New Delhi Date : 30.07.2018

**Deputy Secretary (Finance)** 

Secretary General



# AUDITED ACCOUNTS FOR THE YEAR ENDED 31<sup>ST</sup> MARCH, 2018



### **AIU PROVIDENT FUND TRUST**

AIU HOUSE, 16, COMRADE INDRAJIT GUPTA MARG NEW DELHI – 110002



GAURAV K ARORA & CO. CHARTERED ACCOUNTANTS

### AUDITOR'S REPORT To the Trustees of Association of Indian Universities Provident Fund Trust

#### (Trust of the Society registered under Societies Registration Act, 1860)

We have audited the accompanying, financial statement of M/s Association of Indian Universities Provident Fund Trust which comprises the Balance Sheet as at March 31, 2018, the Receipt and Payment Account for the year ended on that date.

These Financial Statements are the responsibility of the Management. The Management is responsible for the preparation and presentation of the financial statements that give a true and fair view of the financial position, financial performance and cash flows in accordance with the accounting principles generally accepted in India. This responsibility also includes maintenance of adequate accounting records for safeguarding the assets and for preventing and detecting trauds and other irregularities; selection and application of appropriate accounting policies; making judgements and estimates that are reasonable and prudent; and design, implementation and maintenance of adequate internal financial controls, that were operating effectively for ensuring the accuracy and completeness of the accounting records, relevant to the preparation and presentation of the financial statements that give a true and fair view and are free from material misstatement, whether due to fraud or error.

Our responsibility is to express an opinion on these financial statements based on our audit. We conducted our audit in accordance with auditing standards issued by the Institute of Chartered Accountants of India. Those Standards require that we plan and perform the audit to obtain reasonable assurance about whether the financial statements are free of material misstatements.



Regd. Office : E-1/23, 3<sup>rd</sup> Floor, Sector-16, Rohini, Delhi-110089 Mob.: +91-9818422354, Tel.: 011-47066996, E-mail: cagauravvarora@yahoo.in Corporate Office : 424, 4<sup>th</sup> Floor, S.G. Shopping Mall, D.C. Chowk, Commercial Complex Sector-9, Rohini, Delhi-110085 Mob.: +91-9818422354, Tel.: 011-47056403, E-mail : gaurav@gkaglobal.in An audit involves performing procedures to obtain audit evidence about the amounts and the disclosures in the financial statements. The procedures selected depend on the auditor's judgement, including the assessments of the risks of material misstatement of the financial statement, whether due to fraud or error. In making those risk assessments, the auditor considers internal financial control relevant to the preparation of the financial statements the give a true and fair view in order to design audit procedures that are appropriate in the circumstances, but not for the purpose of expressing an opinion on whether the entity has in place an adequate such controls. An audit also includes evaluating the appropriateness of the accounting policies used and the reasonableness of the accounting estimates made by the Management, as well as evaluating the overall presentation of the financial statements.

Further we report that:

- We have obtained all the information and explanations, which to the best of our knowledge and belief were necessary for the purpose of our audit.
- 2) In our opinion, proper books of accounts as required by law have been kept by the Association of Indian Universities Provident Fund Trust so far as appears from our examination of those books.
- 3) The Balance Sheet, Income and Revenue account dealt with by this report are in agreement with books of account of the Association of Indian Universities Provident Fund Trust;
- 4) Attention is invited to note No(B) Schedule B;
- 5) In our opinion and to the best of our information and according to the explanations given to us, the said financial statement read together with accounting policies and notes thereon, give a true and fair view;
  - A) In case of the balance sheet, of the state of affairs of the Association of Indian Universities Provident Fund Trust as at 31st March 2018 and
  - B) In case of the Revenue Account, of the excess of Income over Expenditure of the Association of Indian Universities Provident Fund Trust for the year ended on that date.

### FOR GAURAV K ARORA & CO. (CHARTERED ACCOUNTANTS)

New Delhi

Firm Reg. No.:025889N)

(CA GAÚRAV ARORA) Proprietor Membership No. 519054

Place : New Delhi Date : July 30, 2018

AS	SOCIATIC	ON OF IN	DIAN UNIVERSI	TIES	
	PRO	VIDENT I	FUND TRUST		
		NEW	DELHI		
	Balance	Sheet as a	at 31 <sup>st</sup> March, 2018		
	"As at 31.03.2018"	"As at 31.03.2017"	100570	"As at 31.03.2018"	"As at 31.03.2017"
LIABILITIES	Amount (Rs.)	Amount (Rs.)	ASSETS	Amount (Rs.)	Amount (Rs.)
31.038			INVESTMENTS		
Members Account (Schedule 'A')	103,799,512	90,283,464	Government Securities & Related Investments	56,120,000	48,122,115
Revenue Account including excess of income over distribution	8,664,484	8,104,818	RBI Special Deposit Scheme	3,319,180	3,319,180
			Equities & Related Investments	2,685,000	1,410,000
			Debt Instruments & Related Investments	49,398,000	45,588,000
	112,463,996	98,388,282		111,522,180	98,439,295
JARENT LIABILITIES			CURRENT ASSETS		
Interest Suspense Account	138,810	122,424	Income Tax Recoverable	9,807	19,941
Unclaimed Balance	129,178	129,178	HDFC Bank Savings A/c	1,198,194	151,689
		10.0	Canara Bank Savings A/c	1,802	28,958
	267,988	251,602		1.209,804	200,589
	112,731,984	98,639,884		112,731,984	98,639,884

Significant Accounting Policies & Notes to Accounts (Schedule - B) Schedule A & B form an integral part of the Account

For GAURAV K ARORA & CO. (Chartered Accountants) Firm Regn. No. 025889N

K. Aron New Delhi Ed Aco

(CA GAURAV ARORA) Proprietor M No. 519054

Place : New Delhi Date : July 30, 2018

Secretary (PFT

Secretary General

### ASSOCIATION OF INDIAN UNIVERSITIES PROVIDENT FUND TRUST NEW DELHI

#### SCHEDULE - A

Members Account as on 31st March, 2018

	"2017-18 Amount (Rs.)"	"2017-18 Amount (Rs.)"	"2016-17 Amount (Rs.)"	"2016-17 Amount (Rs.)"
Opening Balance from last Balance Sheet	*	90,283,464		81,925,473
(+)Additions during the year:				
- Employees' Contribution	4,543,648		4,429,644	
- Employers' Contribution	3,803,553		3,698,144	
- Employees' Voluntary Contribution	5,289,500		5,256,392	
- Refund of Loan	1,982,600		1,746,800	
<ul> <li>Refund of Interest on Loan</li> </ul>	145,711		176,195	
<ul> <li>Interest Allocated to Members 2016-17 (8.65%)</li> </ul>	7,521,124	23,286,136	7,694,779	23,001,954
(-) Payments during the year				
- Loans	2,558,700		1,944,000	
- Final Payments	132,063		9,669,963	
- Final Withdrawals	7,079,325	9,770,088	3,030,000	14,643,963
		103,799,512		90,283,464

### For GAURAV K ARORA & CO. (CHARTERED ACCOUNTANTS)

Firm Regn. No. 025889N

New Delh Ed Aco

14

Secretary (PFT)

Secretary General

(CA GAURAV ARORA) Proprietor M No. 519054

Place : New Delhi Date : July 30, 2018

### ASSOCIATION OF INDIAN UNIVERSITIES PROVIDENT FUND TRUST

### NEW DELHI

Revenue Account for the year Ended 31st March, 2018

RECEIPTS	For the year ended 31.03.2018	For the year ended 31.03.2017	PAYMENTS	For the year ended 31.03.2018	For the year ended 31.03.2017
	Amount (Rs.)	Amount (Rs.)		Amount (Rs.)	Amount (Rs.)
Interest on Government Securities	4,267,258	3,589,572	Interest credited to Members	7,521,124	7,831,464
Interest on RBI Special Deposit	261,360	273,718	Expenditure on Collection of Cheques/Investments/ Capital Loss	616,470	426,093
Interest on Savings Bank	63,198	68,996			
Interest on Debt Instruments	4,105,443	4,915,979	Excess of Income over Expenditure	559,666	615,808
Miscellaneous Earnings	-	25,100			
	8,697,260	8,873,365		8,697,260	8,873,365

Significant Accounting Policies & Notes to Accounts (Schedule - B) Schedule A & B form an integral part of the Account

For GAURAV K ARORA & CO. (CHARTERED ACCOUNTANTS) Firm Regn. No. 025889N

K. Aron New Delhi ACO ACO

(CA GAURAV ARORA) Proprietor M No. 519054

Place : New Delhi Date : July 30, 2018 SI

Secretary (PFT)

Secretary General

### ASSOCIATION OF INDIAN UNIVERSITIES PROVIDENT FUND TRUST NEW DELHI

#### SIGNIFICANT ACCOUNTING POLICIES & NOTES TO ACCOUNTS

- A. The books of accounts have been maintained on cash basis.
- B. Long term investments are stated at face value and premium/discount, if any is charged/. credited to revenue account in the year of purchase. It includes fixed deposits with banks and bonds of financial institutions.
- C. Interest is being credited to members on first day of April every year as per PF rules of the association.

For GAURAV K ARORA & CO. (CHARTERED ACCOUNTANTS) Firm Reg. No. : 025889N

K. Are New Delh Brian

(CA GAURAV ARORA) Proprietor Membership No. : 519054

Secretary(PFT)

Secretary General

Place: New Delhi Date: July 30, 2018





the state of the s

### भारतीय विश्वविद्यालय संघ

एआईयू हाउस, 16, कामरेड इंद्रजीत गुप्ता मार्ग नई दिल्ली - 110002

विषय-सूची

क्रम सं.	विवरण	पृष्ठ सं
1.	लेखापरीक्षक रिपोर्ट	47-49
2.	तुलन-पत्र	50
3.	आय एवं व्यय लेखा	51
4.	प्राप्ति एवं भुगतान लेखा	52-85
5.	अनुसूचियां, जो लेखे के अभिन्न भाग हैं (क से ण)	56-68
6.	महत्वपूर्ण लेखाकरण नीतियां एवं लेखे पर टिप्पणियां अनुसूची ('त')	69-71

### ख. एआईयू कर्मचारी समूह उपदान स्कीम

1.	लेखापरीक्षक रिपोर्ट	75+76
2.	तुलन–पत्र	77
3.	प्राप्ति एवं भुगतान लेखा	78
4.	अनुसूचियां, जो लेखे के अभिन्न भाग हैं ('क' से 'ग')	79
5.	महत्वपूर्ण लेखाकरण नीतियां एवं लेखे पर टिप्पणियां अनुसूची ('घ')	80-81

### ग, एआईयू भविज्य निधि ट्रस्ट

1.	लेखापरीक्षक रिपोर्ट	85-56
2.	तुलन–पत्र	87
3.	सदस्य लेखे	88
4.	राजस्व लेखा	89
5.	महत्वपूर्ण लेखाकरण नीतियां एवं लेखे पर टिप्पणियां अनुसूची ('ख')	90

# संजय सतपाल एंड एसोसिएट्स

सनदी लेखाकार

### लेखापरीक्षक की रिपोर्ट

सेवा में,

भारतीय विश्वविद्यालय संघ (सोसायटी रजिस्ट्रीकरण अधिनियम, 1860 के अंतर्गत पंजीकृत सोसायटी) के सदस्य

जमन 31 मार्च 2018 को स्थिति के अनुसार भारतीय विश्वविद्यालय संघ के संलग्न तुलन-पत्र और साथ ही उस तारीख को समाप्त वर्ष के लिए आय एवं व्यय लेखा तथा प्राप्ति एवं भुगतान लेखा को लेखापरीक्षा को है। ये वित्तीय विवरण प्रबंधन को जिम्मेदारी हैं। हमारी जिम्मेदारी अपनी लेखापरीक्षा के आधार पर इन वित्तीय विवरणों पर राय व्यक्त करने की है।

ये वितीय विवरण प्रबंधन की जिम्मेदारी हैं। प्रबंधन ऐसे वित्तीय विवरणों को तैयार करने और इन्हें प्रस्तुत करने के लिए जिम्मेदार है जो भारत में सामान्य रूप से स्वीकृत लेखाकरण सिद्धांतों के अनुसार वित्तीय स्थिति. वित्तीय निष्पादन की बास्तविक एवं निष्पक्ष स्थिति प्रस्तुत करते हैं। इस जिम्मेदारी में परिसंपत्ति को सुरक्षित रखने तथा धोखाधड़ी एवं अन्य अनियमितताओं की रोकथाम करने एवं पता लगाने के लिए पर्याप्त लेखाकरण रिकॉर्डों का रख-रखाव; उपयुक्त लेखाकरण तातियों का चयन एवं अनुप्रयोग; तर्कसंगत एवं विवेकपूर्ण निर्णय करना एवं अनुमान लगाना; तथा ऐसे पर्याप्त आंतरिक वित्तीय नियंत्रणों, जो ऐसे वित्तीय विवरणों, जिनसे वास्तविक और निष्पक्ष स्थिति प्राप्त होती है और जो तात्विक मिथ्या विवरण, चाहे वह धोखाधड़ी से हो अथवा त्रुटिवश, से मुक्त हैं, की तैयारी एवं प्रस्तुति के लिए संगत लेखाकरण रिकॉर्डों की सटीकता तथा परिपूर्णता सुनिष्टिचत करने के लिए प्रभावी ढंग से लागू थे, को तैयार करना, कार्यान्वयन एवं उनका रख-रखाव करना शामिल है।

हमारी जिम्मेदारी अपनी लेखापरीक्षा के आधार पर इन वित्तीय विवरणों पर राय व्यक्त करने की है। हमने भारतीय सनदी लेखाकार संस्थान (द इंस्टीट्यूट ऑफ चार्टर्ड एकाउन्टेंट ऑफ इंडिया) द्वारा जारी लेखा मानकों के अनुसार अपनी लेखापरीक्षा



मुख्य कार्यालय : हाउस नं. 1228, जैन मोहल्ला, रोपड़, संपर्क : 0188-223093, 222793 शाखा कार्यालय : एफ - 11, ग्रीन पार्क एक्सटेंशन, नई दिल्ली - 110 016, भारत टेलीफैक्स : 91-11-46580000, 41651980, ईमेल : admin@ssassociate.co.in / sanjaysatpal@gmail.com वेबसाइट : ssassociate.co.in की है। उन मानदंडों में यह अपेक्षित है कि हम इस बारे में तर्कसंगत आश्वासन प्राप्त करने के लिए लेखापरीक्षा की याचना बनाएं तथा इसे निष्पादित करें कि वित्तीय विवरण तात्विक मिथ्या विवरण से मुक्त है अथवा नहीं।

किसी लेखापरीक्षा में वित्तीय विवरणों में धनराशि तथा प्रकटीकरण के बारे में लेखापरीक्षा साक्ष्य प्राप्त करने हेतु कियाविधिया का निष्पादन किया जाना निहित होता है। चयनित क्रियाविधियां, वित्तीय विवरणों के तात्विक मिथ्या विवरण, चाहे वह धोखाधड़ी को वजह से हो अथवा त्रुटिवश, के जोखिमों के मूल्यांकन सहित लेखापरीक्षक के निर्णय पर निर्भर करती है। उन जोखिम मूल्यांकनों को ज्ञात करने में, लेखापरीक्षक द्वारा वित्तीय विवरणों, जिनसे वास्तविक एवं निष्पक्ष स्थिति प्राप्त होता है को तैयार करने के लिए संगत आंतरिक वित्तीय नियंत्रण पर विचार किया जाता है ताकि लेखापरीक्षा की ऐसी क्रियाविधियां तैयार हो सके जो इन परिस्थितियों में उपयुक्त हों, किंतु इसका प्रयोजन इस बारे में राय व्यक्त करना नहीं है कि क्या संस्थान में वित्तीय रिपोर्टिंग पर पर्याप्त आंतरिक वित्तीय नियंत्रण प्रणाली तथा ऐसे नियंत्रणों की प्रचालित प्रभावकारिता उपलब्ध. है। लेखापरीक्षा में प्रयुक्त लेखाकरण नीतियों के औचित्य तथा प्रबंधन द्वारा किए गए लेखाकरण अनुमानों की तर्कसंगति तथा वित्तीय विवरणों की समग्र प्रस्तुति का मूल्यांकन करना भी शामिल है।

हमें विश्वास है कि हमें प्राप्त लेखापरीक्षा साक्ष्य वित्तीय विवरणों पर हमारी लेखापरीक्षा राय के लिए आधार प्रदान करने हेत् पर्याप्त एवं उपयुक्त हैं।

वर्ष के दौरान, भारतीय विश्वविद्यालय संघ ने महानिदेशक लेखापरीक्षा, केन्द्रीय व्यय, नई दिल्ली के वित्तीय वर्ष 2012-13 से 2015-16 की निरीक्षण रिपोर्ट की संस्तुति के अनुसार स्थायी परिसंपत्तियों में आने वाले मोटर कार साइकिल के लिए 12.379/- रुपये, 15,000/- रुपये तथा 42,646/- रुपये की राशि को बट्टा खाता में डाल दिया है।

उपर्युक्त के अध्यधीन हम सूचित करते हैं कि:

- हमने ऐसी सभी सूचनाएं एवं स्पष्टीकरण प्राप्त कर लिए हैं, जो हमारी सर्वोत्तम जानकारी एवं विश्वास के अनुसार हमारी लेखापरीक्षा के प्रयोजन के लिए आवश्यक थे;
- हमारी राय में भारतीय विश्वविद्यालय संघ द्वारा विधि द्वारा यथा अपेक्षित समुचित लेखा बहियां रखी गई हैं, जहा तक उन लेखा बहियों की हमारी जांच से प्रतीत होता है;
- इस रिपोर्ट में उल्लिखित संबंधित तुलन-पत्र, आय एवं व्यय लेखा और प्राप्ति एवं भुगतान लेखा, भारतीय विश्वविद्यालय संघ को लेखा बहियों के अनुरूप हैं;
- 4) लेखाकरण नीति संख्या-2 (1), 6 और 8 तथा अनुसूची 'त' की टिप्पणी संख्या 2 से 7 की और ध्यान आकृष्ट किया जाता है:
- 5) हमारी राय में और हमारी सर्वोत्तम जानकारी तथा हमें दिए गए स्पष्टीकरणों के अनुसार, लेखाकरण नीतियों और उनस संबंधित टिप्पणियों के साथ पठित उक्त वित्तीय विवरण से निम्नलिखित मामलों में वास्तविक और निष्पक्ष स्थिति पाप्त होती है:

- क) दिनांक 31 मार्च, 2018 की स्थिति के अनुसार, भारतीय विश्वविद्यालय संघ की कार्य स्थिति के तुलन-पत्र, और
- ख) उस तारीख को समाप्त वर्ष के लिए भारतीय विश्वविद्यालय संघ के व्यय से अधिक आय के संबंध में,
   आय एवं व्यय लेखा।
- ग) उस तारीख समाप्त वर्ष के लिए भारतीय विश्वविद्यालय संघ की प्राप्तियों और भुगतानों की प्राप्ति एवं भुगतान लेखा।

कृते संजय सतपाल एंड एसोसिएट्स (सनदी लेखाकार) फर्म पंजीकरण झंड्या : 012704N SATPAL & AS Ycele SAN सनदी लेखाकार प्रदीप झा ed Accol साझेदार सदस्यता संख्या : 500992

स्थान : नई दिल्ली तारीख : 30.07.2018

11

Ť

he.

7

Ť

31 मार्च, 2018 के अनुसार से तुलन-पत्र

	अनुसूची	31.03.2018 के अनुसार राशि ( रु. )	31.03.2017 के अनुसा राशि ( रु. )
देयताएं			
आरक्षित एवं अधिशेष	क	206,177,188	197.157.273
उद्दिष्ट निधि / अक्षयनिधि	ख	49,276,753	47,792.510
वर्तमान देयताएं एवं प्रावधान	ग	12,021,935	12,473,026
	-	267,475,876	257 ,422 ,809
परिसंपत्तियां			
स्थायी परिसंपत्तियां	ঘ	21,594,716	22,136,492
सामान्य निधि निवंश		176,968,136	159,282.tr
उद्दिष्ट निधि / अक्षयनिधि का निवेश	ख	41,999,472	41,912,241
वर्तमान परिसंपत्तियां, ऋण एवं अग्रिम	હ	26,913,553	34,091,405
		267 ,475 ,876	257,422,809
महत्वपूर्ण लेखाकरण नीतियां एवं लेखे पर टिप्पणियां	त		

अनुसूची 'क' से 'त' लेखे के अभिन्न अंग हैं

संजय सतपाल एंड एसोसिएट्स के लिए (सनदी लेखाकार) फर्म पजीकरेग सं. 01270 मेर्स के लिए एस्ट्रि

पार्टनर सदस्यता सं. 500992

स्थान : नई दिल्ली दिनांक : 30.07.2018

उप सचिव (वित्त)

महासचिव



	अनुसूची	31.03.2018 को समाप्त वर्ष के लिए	31.03.2017 को समाप्त वर्ष के लिए
		राशि ( फ. )	राशि ( रु. )
नगर रकाशन स आय	च	11 566.075	9,418,549
रकाशन स आय राज्क एव सब्सक्रिप्शन	ভ	78 947 556	77.672.125
गल्क एव स्वलाक्राशन नामान्य निधि निवंश व्याज	8	14 278 501	12 261 337
নানাব্য বোধ বিষয় ব্যাজ জন্ম ৰিবিধ আয	চ	2,035,479	1,673.033
		2.052.479	(815,171)
म्टॉक में वृद्धि	झ	106,827,611	100,209,873
कुल चार्य		100,827,011	100,209,875
च्च्य संस्थापना व्यय	স	56,981,051	38,749,268
संस्थापना व्यय अन्य प्रशासनिक व्यय	ਤ ਦ	25 363 480	20,198,916
अन्य प्रशासानक व्यथ कल	ç	82,344,531	58,948,184
<sup>कुल</sup> संघ का व्यय से अधिक आ <b>य कार्यकलाप</b>		24,483,080	41,261,689
सव को ज्वेष से आवक आव कोवकलाप परियोजना आधारित निधीयन का घाटा -		24,405,000	41,201,007
का जावारा गवावर का बाद्य - क) जोध	ਰ		
उपगत व्यय	0	21.715.637	16,100,064
घटा : सरकार से प्राप्त अनुदान		21,715.637	16,100,064
(अधिशेष) / घाटा – शोध (क)		±1,/12,02/	-
(क) खेलकूद एवं खेल	ड		
उपगत व्यय		5.611.745	4 388.655
घटा : सरकार से प्राप्त अनुदान		-	
(अधिशेष) / घाटा – खेलकूद एवं खेल (ख)		5,611,745	4,388,655
(ग) यवा मामले	Te		
उपगत व्यय		9,851,421	6.609.255
घटा : सरकार से प्राप्त अनुदान		-	-
(अधिशेष) / घाटा – युवा मामले (ग)		9.851.421	6,609,255
<ul> <li>भ) गैर-आयोजना</li> </ul>	चा		
उपगत व्यय		-	6 504 742
घटा : सरकार से प्राप्त अनुदान		-	3 200,000
(अधिशेष) / घाटा – गैर-योजना (घ)	_	-	3,304,742
परियोजना आधारित निधियों का कुल घाटा ( कुखुघुग )		15,463,166	14,302,652
व्यय से अधिक निवल आय		9,019,914	26,959,036
महत्वपूर्ण लेखाकरण नीतियां एवं लेखे पर टिप्पणियां	त		

संजय सतपाल एंड एसोसिएट्स के लिए

(सनदी लेखाकार) ग सं. 012704N फम पंत्रीकर Ycel SAI NEW DELM (सीए प्रदीप झा)

पार्टनर

सदस्यता सं. 500992

स्थान : नई दिल्ली

दनांक : 30.07.2018

India उप सचिव (वित्त) महासचिव 51

			HI	रतीय विः	भारतीय विश्वविद्यालय संघ				
	(*1	31 मार्च 2018		समाप्त व	को समाप्त वर्ष के लिए प्राफ्तिया-भुगतान	ગતાન ભેરવા	1		
प्राप्तियां	31.03.2018 को समाप्त के लिए	)18 को समाज वर्ष के लिए	31,03,2017 奇	317 को समाज वर्ष के लिए	મુયતાન	31.03.2018 को <sup>3</sup> के लिए	31.03.2018 को समाज लर्ष के लिए	31.03.2017 वर्ष के	को समाप्त लिए
	सांश ( रु. )	राशि ( रु. )	राशि ( रु. )	राष्ट्रि ( रु. )		समि ( रु. )	सांश ( ह. )	राशि ( रु. )	सणि ( म. )
प्रातमिकक राकड़ एवं केंक जेन वैक में रोकड	4.638.754		3 494 592		सुरथातम्। अग्न - वेतन एवं भन्ता	45.769.150		34.321.986	
उगाही के लिए प्रस्तुत चेक	Ŧ	4 ,638 ,754		3,494,592	- एलटीसी	5,850		185.917	
प्रकाशन एवं विज्ञापन					– चिकित्सा सहायता – अधिवर्षिता – ग्रेच्यटो (एलआईसी)	206.051	56,981,051	366,944 3.874.421	38.749,268
विक्रय – विज्ञापन	701,180,7		5 347,717						
विक्रय – प्रकाशन	365,741		551.900		MATTERIA STAT				
– विक्रय – यूनिवर्सिटी न्यूज	3,498,814	11,545,662	3,522,683	9,422,300					
शाल्क एवं सब्सकिष्णन					प्रिंटिंग एसं प्रकाष्ट्रान - गिंटिंग एसं यकाष्ट्रान	1 106 773		A 145 715	
वार्षिक सब्सक्रिभान	46,145,667		42.777.836	0				at start the	
शुल्क तुल्यता प्रमाणपत्र	26,294,422		29.336,960		मरम्पत एतं रखरखाव				
शुल्क तुल्यता पूछताछ	588 425		592,000		- फर्नीचर एव ओ.ई. रखरखाव	221,088		314.136	
वार्षिक सब्सक्रिश्वात प्रोसेसिंग	393,624		469,860				1		
युल्क गोर्गेर्गिया <del>गान्न्य से ग्रि.ग्रि</del> मान	010 011		1000 2000		-0				
e silve	6107 001		100'075		याता, दाए/ डाए एव वाहत				
शुल्क पीजीडीएम कार्यक्रम तुल्यता	1 953 349	75,558,566	1,161,531	74,664,267	– वार्षिक बैठक (टीए/डीए)	662.791		582,319	
					= समिति बैठक (टीए/डीए)	1,823,241		1.690,479	
					- अन्तराष्ट्रीय यात्रा	353,851		1,215,167	
					- कोप्लॉट समिति बैठक - राज्य सभा	67,181		i.	
सामान्य निधि निवेश ब्याज	20,610,360	20,610,360	8 255 474	8,255,474	- स्थानीय वाहन	95 933		116,246	
					अन्य प्रशासनिकः खर्वो				
वीसी कार्यालय-सह-विश्वाम कक्ष	1 230,000		1.121.750		- विज्ञापन	105,375		42,170	
विश्व पुस्तक मेला	76.272		105.000		- एआईयू स्थापना दिवस	91,400		420,199	
विविध आय	585,843	1,892,115	507.644	1,734,394	लंखापरीक्षा एवं अन्य शुल्क	284,155		840,246	
(					- आकस्मिकताए	456,020		646,588	
CPTPAL & 450					- फर्नीचर एव ओ.ई. खरीद	20,679		371,865	
10			1	1	न्वीमा	31,282		29,081	
ATT IN			0	"upigu	विधिक व्यय	800,370		458.750	
ES VS			1.001	10	- प्रतकालय प्रस्तक	647.085		748 847	

 $5^2$ 

सदस्यता शुल्क (विश्व एस्रोसिएशन)
समाचारपत्र
स्टाफ समाचारपत्र
साउफेस्ट
एलआईसी स्कीम
संपति एवं अन्य कर
सॉफ्टवेर विकास/रखरखाव
डाक खर्च
स्टाफ कार व्यय
टेलीफोन एवं टेलेक्स (ईपीएबीएक्स)
वीसी कार्यालय-सह-विश्राम कक्ष (ई)
वापमी लेक
विश्व पस्तक मेला
लेखन सामग्री
अंचल/वार्षिक वीसी बैठक
डान्य भुगतान अग्रिम वार्षिक सब्सक्रिप्शन
प्रकाशानार्थ अग्रिम
अग्रिम स्टाफ एवं पार्टियां
सामान्य निधि निवंश
स्रोत पर काटा गया कर
अपील के तहत कर मांग
रिवर्स चार्ज जीएसटी
प्राप्त जमानत राशि
100
आकस्मिक्ताएं- एनएस
ाल्डाप्रना व्यय - प्रशासनिक व्यय
and the second

53

.

in the

100

ALED LODGE

	31.03.2018	31.03.2018 को समाप वर्ष	31.03,2017	31.03.2017 को समाप्त वर्ष	भुगतान	31.03.2018 8	31.03.2018 को समाप्त वर्ष	31,03.2017	को समाप्त
प्राप्तियां	45	के लिए	45	के लिए		के लिए	त्राप्	वर्ष के लिए	लिए
	सांश ( रु. )	सांशि ( रु. )	राशि ( रु. )	सम्रि ( रु. )		सांश ( रु. )	सांशि ( रू. )	सांधा ( रु. )	सांभा ( रु. )
					निश्चवात्मक प्रशासनिक व्यय - वेतन एवं भत्ता - समिति वैठक टीए/डीए	5,633,938 117,628	5,751,566	4.055.229 161.230	4,216,459
					पुरस्कार संशि (हॉर्की परिसंध)				50,000
सरकारी अनुदान यामान्य					सरकारी अनुदान सामान्य				
- सरकारी अनुदान	20,804,000	20,804,000	13,283,000	13 ,283 ,000	- समिति बैंटक टीए / डीए	685,306		300,087	
					- पुस्तकालय पुस्तक ( क्रय)			490,471	
- सेमिनार एवं कार्यशाला (प्राप्तियां)	444.992		669,000		- टेलीफोन एवं टेलेक्स	)		18.1.9	
- पुरानी पुस्तकालय पुस्तकों की बिक्रो	1		066		- प्रिंटिंग एवं प्रकाशन	861,809		123.011	
- छात्र शोध सम्पलेन (अन्वेषण)	195,883	640,875	,	669,990	- राउंड टेबल वीसी / डायरेक्टर्स	500,000		113,175	
		1			- युनिवर्सिटी न्यूज़	633,645		898,392	
- निवेश ब्याज		99,363	621.028	621,028	- आकरिमकताएँ	1		1	
					- विद्यार्थी शोध कन्वेंशन (अन्वेषण)	2,793,966		2,910,946	
					- सेमिनार् / कार्यशाला	2.942.988		2,693,095	
					- भवन रखरखाव एवं अन्य व्यय	4,178,641		5	
				0	– अनुदान वापसी	621.028		1	
				0	संस्थापना व्यय	1			
					- शोध परियोजनाए - वेतन एव भत्ता	10.364.713		7 349,872	
					- निश्चयात्मक प्रशासनिक व्यय	22,540	23,351,025	1,203,454	16,100,622
युवा म्रामले					युवा घामले				
- सरकारी अनुदान		1	9	1	- अंतर-विश्वविद्यालय जोनल यूथ फेस्टिवल	5,003,815		2,500,000	
					- अंतर-विश्वविद्यालय राष्ट्रीय फेस्टिवल	953,000		500,000	
- शुल्क-गैर-सदस्य	85,630		117.391						
<ul> <li>सरकारी अनुदान एनएसएस</li> <li>कार्यशाला</li> </ul>	i		2,812,500		संस्थापना व्यय				
- पंजीकरण शुल्क - आईयूवाईएफ	1,597,600	1 ,683 ,230	184,200	3,014,091	- युवा सामले – वेतन एवं भत्ता	5,125,876		3 372 967	
					- निश्चयात्मक प्रशासनिक व्यय ८.९.३	134.712		154.244	
					- सामात बठक ( टाए/डाए) - प्रिंटिंग एव प्रकाशन	165,394	11,564,143	151,101	6,811,148
	1								

प्राप्तिया	31,03,2018 को के लिए	31.03.2018 को समाप्त वर्ष के लिए	31,03.2017 का <sup>1</sup> के लिए	31,03.2017 का समाप्त वय के लिए	मातान	31.03.2018 को के लिए	३१.03.2018 को समाप्त वर्ष के लिए	31.03.2017 का बर्ष के लिए	31.03.2017 का समाप्त बर्ष के लिए
	सणि ( रू. )	सणि ( रु. ) सणि ( रु. )	समित्र ( रु. )	( π, ) πβι ( π, )		समित ( फ. )	सड़ि। ( रू. )	सणि ( रु. )	सभि ( ह. )
					गेर-आयोजाना				
सरकारी अनुदान			3,200,000	3 200 000	6	1.		3,012,756	
					- डाक खर्च	1		1,009,461	
					- संपत्ति एवं अन्य कर	1		128,822	
					- स्टाफ कार व्यय			197,172	
					- लेखन सामग्री		4	2,083,737	6,431,948
		-			अंत शेव एव बैंक शेव - बैंक में रोकड़ (केनरा बैंक एवं एचडीएफसी)	3,050,642	3 ,050 ,642		4,638,754
		395 381 359		308 202 839			395.381.359		308,202,839

संजय सतपाल एंड एसोसिएट्स के लिए ( सनदी लेखाकार )

(सनदा लखाकार) फर्म पंजीकरण सं. 012704N

55



रसान : नई दिल्ली दिनांक : 30.07.2018

A Boe er Jun



HEIRITAR

लेखे की अंग अनुसूचियां

### अनुसूची 'क'

विवरण	31.03.2018 के अनुसार	31.03.2017 के अनुसार
आरक्षित एवं आदिजाव		
आगछित निधि		
-पिछले लेखे के अनुसार	114,013,438	99,887,753
जोड़: व्यय से अधिक आय	9,019,914	26,959,036
घटाः आरक्षित निधि में हस्तांतरण	(13,843,700)	(12,833,351)
-(सब्सक्रिप्शन)		
	109,189,652	114 ,013 ,438
आरक्षित चिधि - सब्मक्रिप्शन		
-पिछले लेखे के अनुसार	82,915,439	70,082,088
-वर्ष के दौरान परिवर्धन	13,843,700	12,833,351
	96 ,759 ,139	82,915,439
आरक्षित निधि - जम्मानार्थ पुस्तके		
-पिछले लेखे के अनुसार	228,397	228,397
-वर्ष के दौरान परिवर्धन	-	-
	228,397	228,397
	206 ,177 ,188	197,157,274





लेखे को अंग अनुसूचियां

### अनुसूची 'ख'

ा निधि/अक्षय निधि

विवरण	अक्षय निधि	"मानव संसाधन विकास निधि''	एचबीए निधि	कुल
	31,751,749	12,768,538	3 272 223	47,792,511
वर्ष के दौरान परिवर्धन निवेशों पर अर्जित ब्याज	244,813	1,179,213	60 216	1,484,242
कुल	31,996,562	13,947,751	3 ,332 ,439	49 ,276 ,753
पूर्व वर्ष	31,751,749	12,768,538	3 ,272 ,223	47 ,792 ,510
जमलिखित द्वारा प्रतिनिधित्व				
-रोकड़ एवं बैंक शेष	7,435	3,505	1,719	12,659
-निवेश	27,994,350	11,230,743	2,774,379	41,999,472
-वर्ष के दौरान ब्याज परिवर्धन	3,442,350	2,411,953	459,140	6,313,443
-दावा योग्य टीडीएस	552,427	301,550	97.201	951,178
कुल	31,996,562	13 ,947 ,751	3,332,439	49 ,276 ,752
पूर्व वर्ष	31,751,749	12,768,538	3 ,272 ,223	47 ,792 ,511





लेखे की अंग अनुसूचियां

अनुसूची 'ग'

विवरण	31,03.2018 के अनुसार	31.03.2017 के अनुसार
वर्तमान देयताएं एवं प्रावधान		
प्राप्त जमानत राशि	270,200	370,200
देय व्यय	799,480	166,320
प्रकाशनार्थ अग्रिम	1,731,761	1.881.98
देयताएं (फुटकर लेनदार)	149,478	149,47
अग्रिम वार्षिक सब्सक्रिप्शन	635,595	434,78
अग्रिम शुल्क - एमबीए के समकक्ष पीजीडीएम प्रोग्राम	4,538,413	5,273,79
एमएचआरडी को देय अनुदान	3,404,039	4,196,460
देय जीएसटी	492,969	-
	12,021,935	12,473,020





31 पार्च 2018 के अनुसार स्थासी परिसंपत्तिसों की अनुसूची

क्रम स.	विवरण		सकल लागत	लागत			मुल्यहास			अनुदान द्वारा निधिबद्ध	निधिवद्ध		निवल परिसम्पतियां
		01.04.2017 के अनुसार कुल लागत	परिवर्धन	विक्रम् / निपटान / बट्टे खाते में	31.03.2018 के अनुसार कुल लागत	2005-06 현 2016-17	विक्रय / निपटान /बद्टे खाते में	2017-2018 हेतु	01-04-2017 के अनुसार प्रारंभिक डब्ल्यूबीडी	वर्ष के दौरान परिवर्धन	बट्टे खाते के लिए समायोजन	31,03,2018 के अनुसार कुल	31.03.2018 के अनुसार कुल
15	एआईय												
-	भूमि	34,000.00	1		34,000.00	-1-		1	34,000.00	1			34,000.00
63	फर्नीचर एवं जुड्नार	1,911,406.00		824.00	1.910,582,00	620,448,58		94,713.00	1 290 957.42	x	1		1,195,420.42
-	कार्यालय उपस्कर	3,300,112.00	X	70,735.50	3 229 376.50	1,426,375.81	41,523.35	157,922.00	1,873,736.19	6			1 ,686,602.04
4	मोरर कार/साइकिल	3,131,056.00	1		3,131,056.00	858,141,46		266,285.00	2,272,914.54				2,006,629.54
w.	पुस्तकालय पुस्तके	5,498,816.00	518,036.00	y	6.016,852.00	3.325,643,50		218.807.00	2.173.172.50		1		2,472,401.50
9	कंप्यूटर एवं अनुषंगी	5,891,771.00	6,899.00	4,095.00	5,894,575.00	3,526.753.14		124,835.00	2,365,017.86	0		Ŧ	2,242,986.86
-1	उपस्कार ( भवन रखरखाव )	11,051,00			00.120,11	x			11,051.00				11,051.00
×	उपस्कर (संपिनार एसी)	9,685.00	a.	1	9,685.00		aller		9,685,00	1			9,685.00
6	ऑडियो विजुअल उपस्कर	15,975.00	11.678.00	1	27,653.00	15.47 (09)	IS ATY ON ANY OF A	951.00	498.00		n		11,225.00
2	डायमंड जुबली					NA	S	TE					
	क) फर्मचिर एव जुड्नार	310,437.00			310,437.00	5 * 000	A HANDELHI SS	5*0	310,437.00				310,437,00
	ख) उपस्था	33,688.00			33,688.00		CIBI ACCOUNT		33,688.00				33,688.00
	ক্রুল 'ক'	20,147,997,00	536,613,00	75,654 <b>u</b> 50	20,608,955,50	9,772,839.49		863,513,00	10,375,157,51			(	10,014,126,36
	पूर्व वर्ष	19,262,756.00	885,241,00		20,147,997.00	8,452,679,49		1,320,160.00	10,810,076.51	0	30	of Indian	10,375,157,51
10	खेलफूद										1.5.1		
-	फनीचर एवं जुड्नार	13,137,00		107.45	12.939.55				13,137,00		Z )101	ver initia	12,939,55
~1	कार्यालय उपस्कर	36,076,00			36,076,00				30.076.00		100	1=16R	36,076.00
m	मोटर कार / साइकिल	12.379.00	0	12,379,00					12,379.00			1.0	
	ক্রুলে 'ख্র'	61,592.00	K	12,576.45	49,015.55				61,592.00	x		*	49,015,55
	गार्थ जाएँ	41 603 00											

018         2005-06 th Imerrar varge (mon         fmearu / singtim unffores         010-01-2017 th imerrar varge (mon         010-01/2018         010-01/2018         010-02.0018 th imerrar         010	0         0	सम	विवरण		सकल	सकल लागत			मुल्यहाम			अनुवान द्वारा निधिव्यद्ध	। निधिव्य <u>्</u> त		निवल परिसम्पतियां
undification         50000         570000         570000         1.365363         1.49736310         1.49736310         1.49	Under the field         Control			01.04.2017 के अनुसार कुल लामत	परिवर्धन	विक्रय / निपटान / बट्टे खाते में	31.03.2018 के अनुसार कुल लागत	N	विक्रय / निपटान /बद्दे खाते में	2017-2018 हेतु	01-04-2017 के अनुसार प्रारंभिक डब्ल्यूबीडी	वर्ष के दीसन परिवर्धन	बट्टे खाते के लिए समायोजन	31.03.2018 के अनुसार कुल	31.03.2018 अनुसार कुल
цени         (1010,10)         (2.000)         (3.912,60)         (1.105,60,00)         (1.106,60,00) <th< td=""><td>Tetra         601010         7.5000         V3.5100         <thv3.5100< th=""> <thv3.5100< th=""> <thv3.51< td=""><td>35</td><td>एआईय् हाउस</td><td>-</td><td></td><td></td><td></td><td></td><td></td><td></td><td></td><td></td><td></td><td></td><td></td></thv3.51<></thv3.5100<></thv3.5100<></td></th<>	Tetra         601010         7.5000         V3.5100         V3.5100 <thv3.5100< th=""> <thv3.5100< th=""> <thv3.51< td=""><td>35</td><td>एआईय् हाउस</td><td>-</td><td></td><td></td><td></td><td></td><td></td><td></td><td></td><td></td><td></td><td></td><td></td></thv3.51<></thv3.5100<></thv3.5100<>	35	एआईय् हाउस	-											
ψπ         [1.016.6.0.00]         ·····         ·····         ·····         ····· <td>Unit (1.01)         (1.014)</td> <td>-</td> <td>3 deals</td> <td>601.012,00</td> <td></td> <td>7,500.00</td> <td>593 512.00</td> <td>371,265.28</td> <td></td> <td></td> <td>229,746.72</td> <td>1</td> <td></td> <td></td> <td>222.246.72</td>	Unit (1.01)         (1.014)	-	3 deals	601.012,00		7,500.00	593 512.00	371,265.28			229,746.72	1			222.246.72
щений         13.446.6400         -         7.50000         13.46.9400         1.76.95.43.1         100.46600         11.76.95.43.1         100.4600         11.76.95.43.1         100.4600 <td>Bit of the field         Definition         D</td> <td>. 61</td> <td>भवन</td> <td>13.045.686.00</td> <td></td> <td></td> <td>13.045.686.00</td> <td>1 575 689.56</td> <td></td> <td>160,668.00</td> <td>11,469,996.44</td> <td></td> <td>X</td> <td></td> <td>11 309 328.44</td>	Bit of the field         Definition         D	. 61	भवन	13.045.686.00			13.045.686.00	1 575 689.56		160,668.00	11,469,996.44		X		11 309 328.44
関博 6 6 6 6 0 0         1         1 5 4 6 6 6 0 0         1 5 8 6 4 5 7 0 0         1 5 8 6 4 6 6 6 6         1 5 8 6 4 6 6 6 6         1 5 8 6 4 6 6 6 6         1 5 8 6 4 6 6 6 6         1 5 8 6 6 6 6 6         1 5 8 6 6 6 6 6         1 5 8 6 6 6 6 6         1 5 8 6 6 6 6 6         1 5 8 6 6 6 6 6         1 5 8 6 6 6 6 6         1 5 8 6 6 6 6 6         1 5 8 6 6 6 6 6         1 5 8 6 6 6 6 6         1 5 8 6 6 6 6 6         1 5 8 6 6 6 6 6         1 5 8 6 6 6 6 6         1 5 8 6 6 6 6 6         1 5 8 6 6 6 6 6         1 5 8 6 6 6 6 6         1 5 8 6 6 6 6 6         1 5 8 6 6 6 6 6         1 5 8 6 6 6 6 6         1 5 8 6 6 6 6 6 6         1 5 8 6 6 6 6 6 6         1 5 8 6 6 6 6 6 6         1 5 8 6 6 6 6 6 6         1 5 8 6 6 6 6 6 6         1 5 8 6 6 6 6 6 6         1 5 8 6 6 6 6 6 6 6 6 6 6 6 6 6 6 6 6 6 6	Under term         13,46,6,96,0         13,64,6,76,0         13,64,6,76,0         13,64,6,76,0         13,64,6,76,0         13,64,6,76,0         13,64,6,76,0         13,64,6,76,0         13,64,6,76,0         13,64,6,76,0         13,64,6,76,0         13,64,6,76,0         13,64,6,76,0         13,64,6,76,0         14,64,76,0         14,64,76,0         <		ज़ेल 'ग'	13,646,698.00	Y	7,500.00	13,639,198.00	1,946,954,84		160,668,00	11,699,743.16		1	1	11,531,575.16
Ber (W-W-W-W)         3.3.86.6.87.00         9.4.2.97.16-0.00         9.2.37.16-0.00         9.2.37.16-0.00         9.2.3.2.36.4.9.2.00         9.2.3.16.4.9.2.00         9.2.3.16.4.9.2.00         9.2.3.16.4.9.2.00         9.2.3.16.4.9.2.00         9.2.3.16.4.9.2.00         9.2.3.16.4.9.2.00         9.2.3.16.4.9.2.00         9.2.3.16.4.9.2.00         9.2.3.16.4.9.2.00         9.2.3.16.4.0.00         9.2.3.16.4.0.00         9.3.86.5.37.0.0         9.3.3.86.5.37.0.0         9.2.3.16.0.00         9.2.3.16.0.00         9.2.3.16.0.00         9.4.4.4.0.0         9.4.4.4.0.0         9.4.4.4.0.0         9.4.4.4.0.0         9.4.4.4.0.0         9.4.4.4.0.0         9.4.4.4.0.0         9.4.4.4.0.0         9.4.4.4.0.0         9.4.4.4.0.0         9.4.4.4.0.0         9.4.4.4.0.0         9.4.4.4.0.0         9.4.4.4.0.0         9.4.4.4.0.0         9.4.4.4.0.0         9.4.4.4.0.0         9.4.4.4.0.0         9.4.4.4.0.0         9.4.4.4.4.0.0         9.4.4.4.4.0.0         9.4.4.4.4.0.0         9.4.4.4.4.0.0         9.4.4.4.4.0.0         9.4.4.4.4.0.0         9.4.4.4.4.0.0         9.4.4.4.4.0.0         9.4.4.4.4.0.0         9.4.4.4.4.0.0         9.4.4.4.4.0.0         9.4.4.4.4.4.0.0         9.4.4.4.4.4.0.0         9.4.4.4.4.4.0.0         9.4.4.4.4.4.0.0         9.4.4.4.4.4.0.0         9.4.4.4.4.0.0         9.4.4.4.4.0.0         9.4.4.4.4.0.0         9.4.4.4.4.0.0         9.4.4.4.4.4.0.0         9.4.4.4.4.4.0.0         9.4.4.4.4.4.4.4.0.0 <th< td=""><td>Bert (modified)         2.8.86</td><td>-</td><td>पूर्व वर्ष</td><td>13,646,698,00</td><td>-1</td><td>1</td><td>13,646,698.00</td><td>1,768,434,84</td><td></td><td>178,520.00</td><td>11,878,263.16</td><td></td><td></td><td>1</td><td>11,699,743.16</td></th<>	Bert (modified)         2.8.86	-	पूर्व वर्ष	13,646,698,00	-1	1	13,646,698.00	1,768,434,84		178,520.00	11,878,263.16			1	11,699,743.16
Uppediation         23.54.54.100         Se5347.00	Understanding         2.377.046.00         88.3.41.00         1.386.8.370.00         0.221.11.4.38         1.498.660.00         2.379.040.00         1.5         1.498.660.00         1.5         1.498.660.00         1.5         1.498.660.00         1.5         1.498.660.00         1.5         1.498.660.00         1.5         1.498.660.00         1.5         1.498.660.00         1.5         1.498.660.00         1.5         1.498.660.00         1.5         1.498.660.00         1.5         1.5         1.498.660.00         1.5         1.498.660.00         1.5         1.		कुल (क+ख+ग)	33,856,287,00	536,613,00		34,297,169.05	11,719,794.33		1,024,181,05	22,136,492.02		1		21,553,193.02
Interfiguency and with the method of the method and with the method an	month difference in sufficiency		पूर्व वर्ष	32,971,046.00	885,241,00		33,856,287.00	10,221,114,33		1,498,680.05	22,749,931,02		,	r	22,136,491,97
prilit rei gene $9,04,00$ $0.4,04,00$ $0.4,04,00$ $0.4,04,00$ $0.6,04,00$	United         O / 04.00         O	ця.		र भहातिहालयों में खे	रतावृस्ट के लिए	अन्द्रान स्व्यंग (									
whitery stream32.318.00·32.318.00·(32.318.00)··(32.318.00)··(32.318.00)··(32.318.00)···	Influe Targe         S_218.00          S_218.00          S_218.00          S_218.00           Increasinging         15,00.00          15,00.00          15,00.00          15,00.00           Warge werge werge         11,377.00          15,00.00          15,00.00          15,00.00           Warge werge werge         11,377.00          15,00.00          15,00.00          15,00.00           Warge werge         11,377.00          12,477.00          12,437.00          12,437.00           Warge werge         13,57.00          12,477.00          12,437.00          12,437.00           Warge werge         13,57.00          12,477.00          12,437.00          12,437.00           Warge werge         13,57.00          12,477.00          12,437.00          12,437.00           Warge werge         23,51.00          23,51.00          12,437.00          12,437.00           Warge werg         23,	-	Ind	9,484.00	- 1	.)	9,484.00				(9,484.00)	- 11		(9,484.00)	
Bit at strutter1 15,000,001 15,00	Bit of the stand         I, 5, 00,00         I, 13, 00,00         I         I, 0, 00,00         I, 13,	2	कार्यालय उपस्कर	52.318.00		1	52,318.00				(52318.00)	3	1	(52,318.00)	
ψτατα μαγτή         10.000.00         ···         ···         10.000.00         ···         ···         (124.977.00)         ····         ···         ···         ····	መናይ ላዊ ላ ሚያቀሙ         0.0000         -         0.00000         -         0.00000         -         0         0.00000           ማሪመ የሚ ላ 13,350         - <t< td=""><td>m</td><td></td><td>15,000.00</td><td></td><td>15,000.00</td><td></td><td></td><td></td><td></td><td>(15,000.00)</td><td>5</td><td>15,000.00</td><td>(15,000,00)</td><td></td></t<>	m		15,000.00		15,000.00					(15,000.00)	5	15,000.00	(15,000,00)	
現時間         38.15.00         -         38.175.00         -         38.175.00         -         (38.175.00)         -         (38.175.00)           腹形で         124.977.00         -         15.000.00         10.977.00         -         (38.175.00)         -         (38.175.00)           腹形         124.977.00         -         124.977.00         -         (124.977.00)         -         (124.977.00)         -         (38.175.00)         (124.977.00)           腹形         124.977.00         -         124.977.00         -         (124.977.00)         -         (124.977.00)         (124.977.00)         -         (124.977.00)           防         124.977.00         -         124.977.00         -         (124.977.00)         -         (124.977.00)         (124.977.00)           ហ         223.375.00         -         233.375.00         -         (124.977.00)         -         (124.977.00)           ហ         233.97.00         -         233.375.00         -         (124.977.00)         -         (124.977.00)           ហ         233.57.00         -         233.57.00         -         (124.975.00)         -         (124.975.00)           ហ         233.20.00         -         233.20.00	ценени цей         38.15.00         38.175.00         38.175.00         58.200         10.9977.00         58.200         10.24977.00         58.200         124.977.00         58.200         124.977.00         58.200         124.977.00         58.200         124.977.00         58.200         124.977.00         58.200         124.977.00         58.200         124.977.00         58.200         124.977.00         58.200         124.977.00         58.200         124.977.00         58.200         124.977.00         58.200         124.977.00         58.200         124.977.00         58.200         124.977.00         58.200         124.977.00         58.200         124.977.00         58.200         124.977.00         58.200         124.972.00         124.972.00         58.200         124.922.00         124.922.00         124.922.00         124.922.00         124.922.00         124.922.00         124.922.00         124.922.00         124.922.96.00         124.922.96.00	4	कंप्यूटर एव	10,000.00			00'000'01				(10,000.00)		-t-	(10.000.00)	-
ซุติ ฟ (1         124,977,00         15,000,00         109,977,00         124,977,00         15,000,00         (124,977,00)           पूर्व पर्व( 124,977,00         124,972,00         124,972,00         124,972,00         124,972,00         124,972,00         124,972,00         124,972,00         124,972,00         124,972,00         124,972,00         124,972,00         124,972,00         124,976,00         124,976,00         124,976,00         124,976,00         124,976,00         124,976,00         124,976,00         124,976,00         124,976,00         124,9	खुल प         124,977,00         15,000,0         109,977,00         15,000,0         124,977,00         15,000,0         124,977,00           पूर्व पर्व         124,977,00         -         124,977,00         -         124,977,00         -         124,977,00           प्रेति         233,357,00         -         124,977,00         -         124,977,00         -         124,977,00           प्रेति         233,357,00         -         124,977,00         -         124,977,00         -         124,977,00           प्रेति         233,300         -         124,970,00         -         124,977,00         -         124,977,00           प्रेति         233,000         -         12,920,000         -         124,941,00         -         124,954,00           प्रेत         24,640,00         -         14,025,00         -	47	-	38.175.00			38,175.00				(38,175.00)			(38,175.00)	
पूर्व पर्व         124,977,00         ·         124,977,00         ·         (124,977,00)         ·         (124,977,00)           rina (rin-ru)         ·         ·         124,977,00         ·         (124,977,00)         ·         (124,977,00)           vina (rin-ru)         ·         ·         233,757,00         ·         (124,977,00)         ·         (124,977,00)           vina (rin-ru)         ·         ·         233,757,00         ·         (124,977,00)         ·         (124,977,00)           vina (rin-ru)         ·         ·         ·         233,757,00         ·         (233,757,00)         ·         (233,757,00)           vina (rin-ru)         ·         ·         ·         ·         (233,757,00)         ·         (233,757,00)           vina (rin-ru)         ·         ·         ·         ·         (233,757,00)         ·         ·         (233,757,00)           vina (rin-ru)         ·         ·         ·         ·         ·         ·         (233,757,00)         ·         ·         (233,750,00)           vina (rin-ru)         ·         ·         ·         ·         ·         ·         (233,750,00)         ·         ·         (233,750,00) </td <td>ชิ         12,977.00         I         12,977.00         I         12,977.00         I         12,977.00         I</td> <td></td> <td>কুল 'ঘ'</td> <td>124,977.00</td> <td></td> <td></td> <td>109,977,00</td> <td>.1</td> <td></td> <td></td> <td>(124,977.00)</td> <td></td> <td>15,000.00</td> <td>(124,97.00)</td> <td>0</td>	ชิ         12,977.00         I         12,977.00         I         12,977.00         I         12,977.00         I		কুল 'ঘ'	124,977.00			109,977,00	.1			(124,977.00)		15,000.00	(124,97.00)	0
yriat (1)	wind (itrar)       413.375.00       233.375.00       233.375.00       (133.375.00)       (133.375.00)       (123.		पूर्व वर्ष	124,977.00			124,977.00				(124,977.00)		,	(124,977.00)	
wiltar wi agent         233.757.00          233.757.00          (233.757.00)          (233.757.00)           ardifer a verter         928.330.00           928.330.00          (233.757.00)          (233.757.00)           yeraterer verter         928.330.00          928.330.00          (233.757.00)          (233.757.00)           yeraterer verter         292.3016.00          928.330.00          (233.757.00)          (233.757.00)           yeraterer verter         292.2016.00          928.330.00          (233.757.00)          (233.757.00)           yeraterer verter         292.2016.00          12.64.00          (23.30.00)          (23.30.00)           yeraterer verter         2.42.64.00          12.64.00          (25.65.41.00)          (5.165.41.00)           verter         2.165.41.00           12.64.00          (5.165.41.00)           verter         2.165.41.00           (23.64.1.00)          (4.0.25.00)	werfare variation         233,757.00	his	-												
#rafera उपस्ता:         928.330.00          928.330.00          (928.330.00          (928.330.00)	Bertifier         928,310.00          928,330.00          928,330.00          928,330.00          928,330.00          928,330.00          928,330.00          928,330.00          928,330.00          928,330.00          928,330.00          928,330.00          928,330.00          928,330.00          928,330.00          1         928,330.00          1         92,320,16.00          1         92,320,16.00          1         92,320,16.00          1         92,320,16.00          1         92,446.00         1         92,646.00         1         25,164.100          1         15,465.41.00          1         15,465.41.00          1         15,465.41.00          1         12,646.00         1         2,646.00         1	-	-	233,757.00	4.		233,757.00				(233,757.00)			(233,757,00)	0
प्रत्तकालप प्रत्तर्         5.922.016.00         -         5.922.016.00         -         (5.922.016.00)         -         (5.922.016.00)           पौटर कारप्राहणिं         42.646.00         -         42.646.00         -         (3.22.016.00)         (42.646.00)         (43.25.00)	प्रत्तालाल प्रतर्         592.016.00         -         592.016.00         -         (592.016.00)         -         (5126.4100)         -         (5126.4100)         -         (5126.4100)         -         (5126.4100)         -         (5126.4100)         -         (5126.4100)         -         (5126.4100)         -         (5126.4100)         -         (5126.4100)         -         (5126.4100)         -         (5126.4100)         -         (5126.4100)         -         (5126.4100)         -	5	-	928,330,00			928,330.00				(928,330.00)			(928,330,00)	
щіх япичявян         42.646.00          42.646.00          42.646.00         (42.646.00)         42.646.00         (42.646.00)         (42.640.00)         (42.646.00)         (42.640.00)         (42.640.00)         (42.640.00)         (42.640.00)         (42.640.00)         (42.640.00)         (42.640.00)         (42.640.00)         (42.640.00)         (42.640.00)         (42.640.00)         (42.640.00) <td>मोटर सारगार्हीएल         42,646.00</td> <td>~</td> <td>-</td> <td>5,922,016.00</td> <td>1</td> <td>7</td> <td>5.922.016.00</td> <td>.h</td> <td></td> <td>-</td> <td>(5.922,016.00)</td> <td></td> <td>· r</td> <td>(5.922.016.00)</td> <td></td>	मोटर सारगार्हीएल         42,646.00	~	-	5,922,016.00	1	7	5.922.016.00	.h		-	(5.922,016.00)		· r	(5.922.016.00)	
하적 2, 165, 441.00         -         5.165, 441.00         -         (5,165, 441.00)         -         (5,165, 441.00)	ਚੱਲਦੂਣ ਪੁੰਗ ਤਰ੍ਹਾਂ         5.165,441.00         -         5.165,441.00         -         (5.165,441.00)         -         (5.165,441.00)         -         (5.165,441.00)         -         (5.165,441.00)         -         (5.165,441.00)         -         (5.165,441.00)         -         (5.165,441.00)         -         (5.165,441.00)         -         (5.165,441.00)         -         (5.165,441.00)         -         (5.165,641.00)         -         (5.165,641.00)         -         (5.165,00)         -         (5.165,00)         -         (5.161,00)         -         (5.161,00)         -         (5.1761,00)         - <td>4</td> <td>-</td> <td>42,646.00</td> <td></td> <td>42,646.00</td> <td></td> <td></td> <td></td> <td></td> <td>(42,646.00)</td> <td></td> <td>42,646.00</td> <td>(42,646.00)</td> <td>4</td>	4	-	42,646.00		42,646.00					(42,646.00)		42,646.00	(42,646.00)	4
制管电	affleti         4.025.00         -         4.025.00         -         (4.025.00)         -         (4.025.00)           affleti         \$1.761.00         -         \$1.761.00         -         \$(1.761.00)         -         \$(1.761.00)           affleti         \$1.761.00         -         \$(1.761.00)         -         \$(1.761.00)         -         \$(1.761.00)           affleti         \$(1.761.00)         -         \$(1.761.00)         -         \$(1.761.00)         -         \$(1.761.00)           attent         \$(1.761.00)         -         \$(1.761.00)         -         \$(1.761.00)         -         \$(1.761.00)           attent         \$(1.761.00)         -         \$(1.761.00)         -         \$(1.761.00)         -         \$(1.761.00)           attent         \$(1.741.547.00)         -         \$(1.2.411.547.00)         -         \$(1.2.411.547.00)         \$(1.2.411.547.00)         \$(1.2.411.547.00)         \$(1.2.411.547.00)         \$(1.2.411.547.00)         \$(1.2.411.547.00)         \$(1.2.411.547.00)         \$(1.2.411.547.00)         \$(1.2.410.224.00)         \$(1.2.410.224.00)         \$(1.2.410.224.00)         \$(1.2.410.224.00)         \$(1.2.410.224.00)         \$(1.2.410.224.00)         \$(1.2.410.224.00)         \$(1.2.410.224.00)         \$(1.2.410.224.00)         \$(1.2.410.22	.9	-	5.165,441.00	-		5.165,441.00				(5,165,441.00)	-	-1	(5,165,441.00)	0
해종박 해종박         51.761.00         -         51.761.00         -         (51.761.00)         -         (51.761.00)           उपरकार         51.761.00         -         51.761.00         -         (51.761.00)         -         (51.761.00)           उपरकार         63.571.00         -         63.571.00         -         (53.571.00)         -         (63.571.00)           खेला 'इ'         12.411.547.00         -         42.646.00         12.368.901.00         -         (12.411.547.00)         -         (63.571.00)           पूर्व हर्व         11.919.753.00         490.471.00         -         (12.411.547.00)         -         (12.411.547.00)	afflicatil attract         51.761.00         -         51.761.00         -         (51.761.00)         -         (51.761.00)           3ttrant         63.571.00         -         63.571.00         -         (63.571.00)         -         (63.571.00)           afflerit         53.71.00         -         -         (53.571.00)         -         (63.571.00)           afflerit         53.71.00         -         -         (53.571.00)         -         (63.571.00)           afflerit         58         0         12.411.547.00         -         42.646.00         (12.411.547.00)           affer         11.919.753.00         490.471.00         -         42.646.00         (12.411.547.00)           affer         11.919.753.00         490.471.00         -         (11.919.753.00)         (490.471.00)         -         (12.410.241.00)	9	-	4,025.00	4	r	4,025.00			-	(4,025.00)		1	(4.025.00)	ŀ
처用用< कश         63,571.00         -         -         (63,571.00)         -         (63,571.00)           평균<	我们可用         63,571.00         63,571.00         -         (63,571.00)         -         (63,571.00)         -         (63,571.00)                ख्ल              ш.              12,411,547.00)              -              42,646.00              12,411,547.00)              -              (12,411,547.00)              -              (12,411,547.00)              (12,411,547.00)              (12,411,547.00)              (12,411,547.00)              (12,411,547.00)              (12,411,547.00)              (12,411,547.00)              (12,411,547.00)              (12,411,547.00)              (12,411,547.00)              (12,411,547.00)              (12,410,224.00)              (12,	Ŀ	-	51,761.00		1	51,761.00			1	(51,761.00)		1	(51,761.00)	
'T'     12,411,547,00     42,646,00     12,3168,901,00     42,646,00     (12,411,547,00)     42,646,00     (12,411,547,00)       Rd     11,919,753,00     490,471,00     12,411,547,00     (12,410,224,00)     (12,410,224,00)	'T'       12,411,547,00       42,646.00       12,368,901,00       42,646.00       (12,411,547.00)       42,646.00       (12,411,547.00)         Ref       11,919,753.00       490,471.00       12,411,547.00       (11,919,753.00)       (490,471.00)       (12,410,224.00)         Ref       11,919,753.00       490,471.00       12,411,547.00       (11,919,753.00)       (490,471.00)       (12,410,224.00)         Ref       Ref       Ref       Ref       Ref       Ref       (11,919,753.00)       (490,471.00)       (12,410,224.00)         Ref       Ref       Ref       Ref       Ref       Ref       Ref       Ref       (12,410,224.00)         Ref       Ref       Ref       Ref       Ref       Ref       Ref       (12,410,224.00)       (12,410,224.00)         Ref       Ref       Ref       Ref       Ref       Ref       Ref       (11,919,753.00)       (1490,471.00)       (12,410,224.00)       (12,410,224.00)       (12,410,224.00)       (12,410,224.00)       (12,410,224.00)       (12,410,224.00)       (12,410,224.00)       (12,410,224.00)       (12,410,224.00)       (12,410,224.00)       (12,410,224.00)       (12,410,224.00)       (12,410,224.00)       (12,410,224.00)       (12,410,224.00)       (12,410,224.00)       (12,410,224.00) <td< td=""><td>×</td><td></td><td>63,571.00</td><td></td><td></td><td>63,571,00</td><td></td><td></td><td></td><td>(00.175,53)</td><td>k</td><td></td><td>(63,571,00)</td><td>•</td></td<>	×		63,571.00			63,571,00				(00.175,53)	k		(63,571,00)	•
at 11,919,753.00 490,471,00 490,471,00 12,411,547.00 - (11,919,753.00) (490,471,00) -	att     11,919,753.00     490.471.00     12.411,547.00     12.411,547.00       Att     Att     Att     Att     Att       Att     Att     Att     Att       Att     Att     Att     Att       Att     Att     Att     Att       Att     Att     Att     Att       Att     Att     Att     Att       Att     Att     Att     Att       Att     Att     Att     Att       Att     Att     Att     Att       Att     Att     Att     Att       Att     Att     Att     Att       Att     Att     Att     Att		कृल 'इ.'	12,411,547.00		42,646,00	12,368,901,00			1.1.2	(12,411,547.00)	-	42,646.00	(12,411,547.00)	1
	INVACUNA SOLUTION		पूर्व वर्ष	11,919,753,00	490,471,00	PAL & .	12,411,547.00		()		(11,919,753.00)	(490,471.00)	F	(12,410,224.00)	

ज़रूम म्र	Factur		MANA	स्वतन्त्र जगवन			मुल्नहुत्व			अनुदान होग निर्वियद्ध	निधिवद्ध		granadian
		01.04.2017 के अनुसार कुल लागत	<u>परिवर्धन</u>	विक्राय निपटान बट्टे खाते में	31.03.2018 के अनुसार कुल लागत	2005-06 मे 2016-17	विक्रय निपटान /बट्टे खाते में	2017-2018 हेत्	01-04-2017 के अनुसार प्रार्गभक डब्स्यूवीडी	वर्ष के दौरान परिवर्धन	बट्टे खाते के लिए समायोजन	३१.03.2018 के अनुसार कुल	३१,03,2018 के अनुसार कुल
jā,	प्सआईंप्स												
-	फर्नीचर एवं जुड्नार	52,705.00	X		52,705.00	1			(52,705.00)	1	1	(52,705.00)	K
5	कार्यालय उपस्कर	28,779,00			28,779.00	1		1	(28,779.00)	1	1	(28.779.00)	1
	কুল 'ব'	81,484.00	c	,	81,484,00	x			(81,484,00)	,	a	(81,484.00)	1
	पूर्व वर्ष	81,484.00			81,484,00	4			(81,484.00)			(81,484,00)	1
1	कुल 'ङ+च'	12,493,031.00	+	42,646.00	12,450,385.00	+			(12,493,031.00)	1	42,646.00	42,646.00 (12,493,031.00)	t.
	पूर्व वर्ष	12,001,237.00	490,471.00		12,493,031.00	, c			( 12,001,237.00 ) ( 490,471.00 )	(490,471.00)	¢	(12,491,708.00)	1
B,	युवा झारले											÷	
1	फर्नीचर एवं जुड्नार	11,379.00	1		11,379.00	1			(11,379.00)		7	(11,379.00)	X
62	कार्यालय उपस्कर	7,835.00	¢		7,835.00	x		×	(7,835.00)		×.	(7,835.00)	2
m	पुस्तकालय पुस्तके	31,777,00			31.777.00	1			(31.777.00)	1		(31,777.00)	P
	কুল 'ফ'	50,991.00	¢	4	50,991.00	ı			( 50,991.00 )	,	¢	( 50,991.00 )	
	पूर्व वर्ष	50,991,00	)		50,991.00	ł		-	( 20,991,00 )			( 50,991.00 )	ų
	सकल योग ( क+ख+ ग+घ+ङ+च+छ )	46,525,286.00	536,613,00	153,376.95	46,908,522.05	11,719,794.33		1,024,181.00	9,467,494.00	I	42,646.00	( 12,668,999.00 )	21,594,716.00
	पर्व वर्ष	45.148.251.00	45.148.251.00 1.375.712.00	1	46 525 286 00	FE 511 155 01		1 498 680.00	10.572.727.00 (490.471.00)	(490.471.00)		( 12.667.676.00 )	22,136,492,00





लेखे की अंग अनुसूचियां

अनुसूची 'ङ'

विवरण	31.03.2018 के अनुसार	31.03.2017 के अनुसा
वर्तमान परिसंपत्तियां, ऋण एवं अग्रिम		
अक्षय निधि / उद्दिष्ट निधि निवेशों पर प्रोद्भूत ब्याज	6,313,443	5,239,964
निवेश पर प्रोद्भूत ब्याज	7,344,711	14,467,980
कागज एवं प्रकाशनों का स्टॉक	-	2,424,435
फुटकर देनदार	19,126	17.950
आस्थगित जीएसटी इनपुट	2,032	
रोकड़ एवं बैंक जोव		
केनरा बैंक	3,026,152	4,605,119
एचडीएफसी बैंक	24,490	33,635
बैंक शेष - उद्दिष्ट निधि/अक्षय निधि	12,659	12,262
ऋण एवं अग्रिम		
आयकर प्राधिकारियों को जमा कर मांग	3,430,329	3,430,329
स्टाफ को अस्थायी अग्रिम	592,489	237,963
विज्ज़ो ट्राफो	-	5,000
भुगतान को गई जमानत राशि	40,400	40,400
स्रोत पर काटा गया कर (उद्दिष्ट निधि सहित)	6,107,722	3,576,370
TSATPAL & ASSOC	26 ,913 ,553	34,091,405

लेखे की अंग अनुसूचियां

अनुसूची 'च'

विवरण	31.03.2018 के अनुसार	31,03.2017 के अनुसार
प्रकाशन से आय		
विक्राय - विज्ञापन	7,700,436	5 343 .017
विक्रय - प्रकाशन	365,741	551,900
विकय - यूनिवर्सिटी न्यूज्	3,499,898	3 ,523 ,633
कुल	11,566,075	9,418,549
अनुसूची 'छ'		
विवरण	31.03.2018 के अनुसार	31.03.2017 के अनुसा
राल्क एवं सब्सक्रिप्शन		
वार्षिक सब्सक्रिप्शन	46,145,667	42,777,836
वार्षिक सब्सक्रिप्शन सदस्यता प्रोसेसिंग शुल्क	393,624	469,860
शुल्क तुल्यता प्रमाणपत्र	26,294,422	29,336,960
शुल्क तुल्यता पूछताछ	586,125	592,000
गुल्क पोजीडीएम कार्यक्रम	5,344,639	4,169,389
प्रांसंसिंग शुल्क पीजीडीएम कार्यक्रम	183,079	326,080
कुल	78,947,556	77,672,125

विवरण	31.03.2018 के अनुसार	31.03.2017 के अनुसार
- विविध आय		
वीसी कार्यालय - सह - विश्राम कक्ष (आर)	1,229,500	1,137,250
विविध आय	799,852	507,644
विश्व पुस्तक मेला	6,127	28,139
कुल	2,035,479	1,673,033

अनुसूची 'झ'

विवरण	31.03.2018 के अनुसार	31.03.2017 के अनुसार
ाङ व वृद्धि/कमी प्रारंभिक स्टॉक		
प्रारंभिक स्टॉक कागज प्रकाशन	1,008,075	930,801
प्रकाशन 🖉 🖉 🥵	1,416,360	2,308,805
कुल अतिम स्टॉक	2,424,435	3 ,239 ,606
अंतिम स्टॉक	of Indian	
कागज	1,008,075	1,008,075
प्रकाशन	1,416,360	1,416,360
कुल	2 2,424,435	2,424,435
स्टॉक में वृद्धि/(कमी)	-	(815,171)

लेखे की अंग अनुसूचियां

•

अनुसूची 'ञ'

विवरण	31.03.2018 के अनुसार	31.03.2017 के अनुसा
स्थापना माञ		
तन एवं भत्ता	45,769,150	34,321,980
वकित्सा सहायता	206,051	366,944
लटीसी	5,850	185,917
च्युटो निधि में योगदान	11,000,000	3,874,421
कुल	56 ,981 ,051	38,749,268
ानुसूची 'ट'		
विवरण	31.03.2018 के अनुसार	31.03.2017 के अनुसार
गासनिक व्यय		
प्रंटिंग एवं प्रकाशन		
प्रेंटिंग एवं प्रकाशन	5,682,122	4,145,715
कुल	5,682,122	4,145,715
रम्भत एव रखरखान		
ज्नींचर एवं कार्यालय उपस्कर रखरखाव	256,639	314,136
वन रखरखाव	865,562	
	1,122,201	314,136
ात्रा, टीए∕डीए एवं वाहन		
ार्षिक बैठक	197,799	524,991
मिति बैठक (टीए/डीए)	1,823,241	1.690.479
नेप्लॉट समिति	121,900	
तर्राष्ट्रीय यात्रा	353,851	1 215,167
थानीय वाहन	323,100	116,326
कुल	2,819,891	3,546,963
ন্য তথ্যমনিক অ্য		
त्रज्ञापन -	115,473	42.170
आईयू स्थापना दिवस	403,720	354.799
खापरिक्षा एवं अन्य शुल्क	278,290	612,531
<b>गकस्मिकता</b> एं	458,111	656 224
ल्यह्रास	1,024,181	1,498,680
ोमा	31,282	29.081
धिक व्यय	828,620	419,150
तकालय पुस्तके (पुनरावर्ती)	121,573	70,471
लआईसी ग्रुप ई.एल. नकदीकरण स्कीम	3,000,000	1 825 579
पत्ति एवं अन्य कर	171,763	1200
HITIRY SATPAL & ASS	43 586	55 536
लआईसी ग्रुप ई.एल. नकदोकरण स्कोम पति एवं अन्य कर माचारपत्र ट्राफ समाचारपत्र रिप्टवेयर विकास/रखरखाव क खर्च	33,745	4.598
र्षपटवेयर विकास/रखरखाव	109,380	33.765
क खर्च (४ ) (७)	1,079,138	
लीफोन एवं टेलेक्स * NEW DELHI	212,831	342,589
तीफान एवं टेलेक्स पस चेक सी कार्यालय एवं विश्वाप कथ	-	
सी कार्यालय एवं विश्राम कक्ष	1,887,353	of Indian 1512567
खन सामग्री	2 286,115	12:11 -
र्ट खाते – परिसंपत्तियां/प्रकाशन/विज्ञापन/यूनिवर्सिटी न्यूज्/विज्जी ट्रॉफी	50,113	N-Dahi) 142.812
रिफेस्ट	250,000	259,860
दस्यता शुल्क - विश्व एसोसिएशन	228,992	200.213
र्भचल / राष्ट्रीय वीसी बैठक	3,125,000	4.071.478
ידער א <b>כ</b> וד אוגוו אעאי	15,739,266	4,071,478

05	100	lian		
N	~	gihi	(ivers)	
í,	2	Z	1100	/
	La La	N 2	Na Valhi	Na Alini

अनुसूची 'ठ'		
विवरण	31.03.2018 के अनुसार	31.03.2017 के अनुसार
ोध		
- शोध परियोजनाओं से संबंधित वेतन एवं भत्ते	10,364,713	7,349,872
-भवन रखरखाव एवं अन्य खर्च	3 200,000	1,004,252
-शोध परियोजनाओं से जुड़े प्रशासनिक व्यय	18,767	216,763
-संमिनार एवं कार्यशाला	2,942,988	2,693,095
-समिति बैठक (टीए/डीए)	685.306	300,087
प्रिंटिंग एवं प्रकाशन	576,252	123,011
-यूनिवर्सिटी न्यूज़	633.645	898,392
-छात्र शोध सम्मेलन (अन्वेषण)	2,793,966	2,910,946
-राउंड टेबल वीसी/निदेशकों	500,000	113,175
राजस्व व्यय	21,715,637	15 ,609 ,593
जोड़ : मूर्त स्थायी परिसंपत्तियों के लिए प्रयुक्त (पूंजीगत व्यय)	-	490,471
कुल व्यय ( क )	21,715,637	16 ,100 ,064
-घटाः सरकारी अनुदान	25,000,466	19,005,512
-संमिनार एवं कार्यशाला (प्राप्तियां)	444,992	577,500
-निवेश ब्याज	99 363	621,028
-पुरानी पुस्तकालय पुस्तकों का विक्रय	-	990
-छात्र शोध सम्मेलन (अन्वेषण)	195,883	91,500
-छात्र शोध सम्मेलन (अन्वेषण) -घटा: वापस किया गया अप्रयुक्त अनुदान वर्तमान वर्ष के लिए प्राप्त निवल अनुदान (ख)	621,028	-
वर्तमान वर्ष के लिए प्राप्त निवल अनुदान (ख)	25 ,119 ,676	20 ,296 ,530
मंत्रालय को देय निवल अनुदान	3,404,039	4,196,466

लेखे की अंग अनुसूचिवा

लेखे की अंग अनुसूचियां

अनुसूची 'ड'

विवरण	31.03.2018 के अनुसार	31.03.2017 के अनुसार
खेलकूद एवं क्रीड़ा		
-संबद्धता शुल्क	32,847	92,383
-प्रशासनिक व्यय	4,932	28.349
-समिति बैठक टोए/डोए	117,628	158.113
-आकस्मिकताएं -एनएसपीओ	270,073	293,900
-वेतन एवं भत्ते	5,633,938	4,055,229
	6 ,059 ,418	4,627,974
- <b>घटाः</b> शुल्क आईयूटी-गैर सदस्य	447,673	239.319
	447 ,673	239,319
निवल व्यय- खेलकूद एवं क्रीड़ा	5,611,745	4 ,388 ,655
- <b>घटाः</b> सरकारी अनुदान	-	-
निवल घाटा-खेलकूद एवं क्रीड़ा	5,611,745	4,388,655









भारतीय विश्वविद्यालय स	ांघ				
लेखे की अंग अनुसूचिया	- -				
अन्स्ची 'ढ'					
विवरण	31.03.2018 के	31.03.2017			
144(4)	अनुसार	के अनुसार			
पना सामल	5 002 915	2 500 000			
अचल यूथ फेस्टिवल	5,003,815	2,500,000			
राष्ट्रीय यूथ फेस्टिवल	953.000	500,000			
	5,956,815	3 ,000 ,000			
ातालक व्यय					
-वतन एवं भत्ते	5,125,876	3,372,967			
-युवा मामले परियोजना से जुड़े प्रशासनिक व्यय	121.538	153,942			
-प्रिंटिंग एवं प्रकाशन	165.028	152,836			
-समिति बैठक टीए/डीए	165,394	131,101			
	5 ,577 ,836	3,810,846			
-घटा : पंजीकरण शुल्क - आईयूवाईएफ	(1,597,600)	(184,200)			
-घटा : शुल्क-गैर-सदस्य	(85,630)	(17,391)			
	(1,683,230)	(201,591)			
निवल व्यय (क)	9,851,421	6 ,609 ,255			
-मंत्रालय के अनुमोदन के अनुसार प्रतिबंधित व्यय (ख)					
मरकारी अनुदान्					
वर्ष के दौरान संस्वीकृत अनुदान	-	-			
-पूर्व वर्ष के प्राप्त अनुदान	-	2,812,500			
वर्तमान वर्ष के दौरान प्राप्त कुल अनुदान (i)	-	2 ,812 ,500			
-घटा : अनुदान प्राप्तियां जिसके लिए पूर्व वर्ष व्यय में व्यय किया गया	-	-			
- प्रशासनिक व्यय के लिए उपगत अनुदान		-			
-फेस्टिवल्स को आयोजित करने प्रयुक्त अनुदान	-	7			
वर्तमान वर्ष के दौरान प्राप्त कुल अनुदान (ii)					
एआईयू द्वारा वहन व्यय (क-ख)	9,851,421	6,609,255			
मंत्रालय से प्राप्य सरकारी अनुदान का निवल शेष [(i)-(ii)]	-				

भारतीय विश्वविद्यालय संघ लेखे की अंग अनुसूचियां अनुसूची 'ण'				
विवरण	31.03.2018 के अनुसार	31.03.2017 के अनुसार		
गैर-आयोजना				
-भवन रखरखाव	-	3,103,218		
-डाक		1,010,547 ,		
-संपत्ति एवं अन्य कर	5	128,822		
-स्टाफ कार व्यय	-	197.172		
-लेखन-सामग्री	-	2,064,983		
कुल व्यय	-	6,504,742		
- <b>घटा :</b> सरकारी अनुदान	-	3,200,000		
निवल घाटा : गैर-आयोजना वर्तमान वर्ष	-	(3,304,742)		





## भारतीय विश्वविद्यालय संघ अनुसूची, जो लेखाओं का भाग है महत्वपूर्ण लेखाकरण नीतियां और लेखा संबंधी टिप्पणियां

### क) महत्वपूर्ण लेखाकरण नीतियां

1. लेखाओं को तैयार करने का आधार

जब तक अन्यथा उल्लेख न किया जाए, लेखाओं को ऐतिहासिक लागत पद्धति के आधार पर तथा प्रोद्भवन लेखाकरण आधार के अंतर्गत तैयार किया जाता है।

- 1 राजस्व मान्यता
  - अंशदान, समय पर भुगतान के लिए दी गई घटौती का निवल है और इसे प्राप्ति आधार पर माना जाता है।
  - निवेशों पर ब्याज को प्रोद्भवन आधार पर माना जाता है।
  - निर्धारित निधियों पर ब्याज को संबंधित निधि लेखा के नामे जमा किया जाता है।

#### स्थायी परिसंपत्तियां

- स्थायो परिसम्पत्तियों का उल्लेख अधिग्रहण को लागत पर किया जाता है जिसमें अधिग्रहण से संबंधित आवक भाड़ा, शुल्क और कर तथा अनुषंगी एवं प्रत्यक्ष व्यय शामिल हैं।
- गैर-मौद्रिक अनुदानों के माध्यम से प्राप्त पुस्तकालय की पुस्तकों सहित स्थायी परिसंपत्तियों को संघ की आरक्षित निधि में संगत क्रेडिट द्वारा घोषित मूल्य पर पूंजीकृत किया जाता है।
- विशिष्ट परिसंपत्तियों के अधिग्रहण में प्रयुक्त अनुदानों का समायोजन परिसंपत्ति की लागत से किया जाता है।





अनम्बद्धा-त

#### 4. माल सूची

प्रकाशनों तथा दस्तावेजों के स्टॉक का मूल्यांकन, निम्नतर लागत तथा निवल वसूलनीय मूल्य पर किया जाता है। लागत का निर्धारण एफ आईएफओ (FIFO) विधि को लागू करके किया जाता है।

#### निवेश

निवेश, लागत के आधार पर किए जाते हैं।

#### 6. अनुदान/सब्सिडी

- अनुदानों और सब्सिडियों का लेखा तब तैयार किया जाता है जब यह समुचित आश्वासन हो कि संघ उन्हें संबंधित शर्तों का अनुपालन करता है तथा वसुली निश्चित है।
- स्थायी परिसंपत्तियों के प्रापण में प्रयुक्त अनुदानों को संबंधित परिसंपत्तियों की लागत से कटौती के रूप में दर्शाया जाता है।

#### 7. विदेशी मुद्रा लेन-देन

विदेशी मुद्राओं में हुए लेन-देन को सामान्यतया लेन-देन की तारीख को लागू मुद्रा विनिमय दर पर दर्ज किया जाता है। विदेशी मुद्रा में मौद्रिक मदों का दोबारा उल्लेख वर्ष के अंत की दरों के आधार पर किया जाता है। मुद्रा विनिमय में अंतर से आय अथवा व्यय को आय एवं व्यय लेखा में माना जाता है।

#### वेतन, भत्ता और सेवानिवृत्ति संबंधी लाभ

- वेतन और भत्ते का लेखा, भुगतान आधार पर तैयार किया जाता है।
- उपदान (ग्रेच्युटी) को वास्तविक भुगतान आधार पर दर्ज किया जाता है। लेखा बहियों में उपदान हेतु कोई प्रावधान नहीं किया गया है।
- छुट्टी नकदीकरण का लेखा भुगतान आधार पर किया जाता है।

#### ख) लेखा संबंधी टिप्पणियां

- शैक्षणिक/प्रशासनिक मामलों पर संघ के विरूद्ध न्यायालय में दाखिल मामलों के संबंध में आकस्मिक देनदारियों का प्रावधान नहीं किया जाता है क्योंकि धनराशि अभिनिश्चित नहीं होती है।
- 2. 'वर्तमान देनदारी तथा प्रावधान एवं विविध देनदार' शीर्ष के अंतर्गत दर्शाई गई शेष राशि पुष्टि के अध्यधीन है।
- 3. दिनांक 01.04.2005 को या उसके बाद खरीदी गई स्थायी परिसंपत्तियों पर मूल्यह्वास का प्रावधान लेखा बहियों में किया जाता है। दिनांक 01.04.2005 से पूर्व की स्थायी परिसंपत्तियों का लेखा बहियों के साथ समाधान किया जाता है और समाधान के परिणाम के अनुसार निपटाया जाता है।
- 4. निर्धारण अधिकारी द्वारा आयकर अधिनियम, 1961 की धारा 143(3)/148 के अंतर्गत समान प्रकार क विषयों पर कतिपय मांगों को निर्धारित करते हुए शैक्षणिक वर्ष 2009-10, 2010-11, 2011-12, 2012-13 2013-14 और 2014-15 के लिए आदेश पारित किया गया है। इस प्रकार पारित आदेश के विरुद्ध एआईयू ने उक्त सभी निर्धारण वर्षों के लिए सीआईटी (अपील) के समक्ष अपील दायर की और शैक्षणिक वर्ष 2009-10, 2011-12, 2012-13 और 2013-14 के लिए अपील का निर्णय एआईयू के पक्ष में पहले ही किया जा चुका है। तथापि शैक्षणिक वर्ष 2010-11 और 2014-15 के लिए अपील, सीआइटी (अपील) के समक्ष लंबित है। सीआइटी (अपील) के निर्णय से असंतुष्ट होकर आयकर विभाग द्वारा आयकर

अपीलीय अधिकरण (ITAT) के समक्ष अपील दायर की गई और माननीय आयकर अपीलीय अधिकरण (ITAT) दारा आयकर विभाग की अपील को अस्वीकार करते हुए शैक्षणिक वर्ष 2010-11 और 2011-12 के लिए एआईयू के पक्ष में निर्णय दिया गया है।

दिनांक 01.07.2017 से वस्तु एवं सेवा कर (जीएसटी) अधिनियम लागू किया गया और इसने पूर्व में लागू अप्रत्यक्ष कर को विस्थापित कर दिया, जो एआईयू पर सेवा कर के रूप में लागू था। जीएसटी अधिनियम के प्रावधानों के अनुसार, एआईयू को 31 दिसंबर तक एक पृथक वार्षिक जीएसटी लेखापरीक्षा रिपोर्ट जमा करने की आवश्यकता होगी। अतएव, जीएसटी अधिनियम के अंतर्गत अनिवार्य लेखापरीक्षा प्रस्तुत करने के लिए एआईयू द्वारा जीएसटी लेखापरीक्षक नियुक्त किया जाएगा।

आयकर के लिए किसी प्रावधान को आवश्यक नहीं समझा गया है क्योंकि संघ आयकर अधिनियम, 1961 की धारा 12क (क) के अंतर्गत एक चैरिटेबल संस्थान के रूप में पंजीकृत है।

अनुसूची 'क' से 'त' लेखाओं के अभिन्न भाग हैं।

कृते संजय सतपाल एंड एसोसिएट्स (सनदी लेखाकार) फर्म/पंत्रीकरण संख्या : 012704N

Cele


सनदी लेखाकार प्रदीप झो साझेदार सदस्यता संख्या : 500992

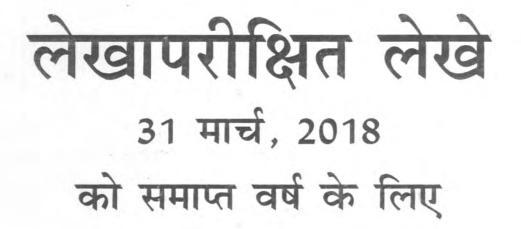
स्थान : नई दिल्ली तारीख : 30.07.2018

उप सचिव (वित्त)

महासचिव










# भारतीय विश्वविद्यालय संघ कर्मचारी सामूहिक उपदान (ग्रेच्युटी) स्कीम

एआईयू हाउस, 16, कामरेड इंद्रजीत गुप्ता मार्ग नई दिल्ली – 110002



संजय सतपाल एंड एसोसिएट्स

सनदी लेखाकार

## लेखापरीक्षक की रिपोर्ट

सेवा में,

### भारतीय विश्वविद्यालय संघ कर्मचारी सामूहिक उपदान (ग्रेच्युटी) स्कीम के ट्रस्टी

हमन 31 मार्च, 2018 की स्थिति के अनुसार भारतीय विश्वविद्यालय संघ कर्मचारी सामूहिक उपदान स्कीम के संलग्न तुलन-पत्र और साथ ही उस तारीख को समाप्त वर्ष के लिए प्राप्ति एवं भुगतान लेखा की लेखापरीक्षा की है।

ये वित्तीय विवरण प्रबंधन की जिम्मेदारी हैं। प्रबंधन ऐसे वित्तीय विवरणों को तैयार करने और इन्हें प्रस्तुत करने के लिए जिम्मेदार है जो भारत में सामान्य रूप से स्वीकृत लेखाकरण सिद्धांतों के अनुसार वित्तीय स्थिति. वित्तीय निष्पादन और नकदी प्रवाह की वास्तविक एवं निष्पक्ष स्थिति प्रस्तुत करते हैं। इस जिम्मेदारी में परिसंपत्ति को सुरक्षित रखने तथा धोखाधड़ी एवं अन्य अनियमितताओं की रोकथाम करने एवं पता लगाने के लिए पर्याप्त लेखाकरण रिकॉर्डों का गख-रखाव: उपयुक्त लेखाकरण नीतियों का चयन एवं अनुप्रयोग; तर्कसंगत एवं विवेकपूर्ण निर्णय करना एवं अनुमान लगाना; तथा ऐसे पर्याप्त आंतरिक वित्तीय नियंत्रणों, जो ऐसे वित्तीय विवरणों, जिनसे वास्तविक और निष्पक्ष स्थिति प्राप्त होती है आर जो तात्विक मिथ्या विवरण, चाहे वह धोखाधड़ी से हो अथवा त्रुटिवश, से मुक्त हैं. की तैयारी एवं प्रस्तुति के लिए संगत लेखाकरण रिकॉर्डों की सटीकता तथा परिपूर्णता सुनिश्चित करने के लिए प्रभावी ढंग से लागू थे, को तैयार करना, कार्यांन्वयन एवं उनका रख-रखाव करना शामिल है।

हमारी जिम्मेदारी अपनी लेखापरीक्षा के आधार पर इन वित्तीय विवरणों पर राय व्यक्त करने की है। हमने भारतीय सनदी लेखाकार संस्थान (द इंस्टीट्यूट ऑफ चार्टर्ड एकाउन्टेंट ऑफ इंडिया) द्वारा जारी लेखा मानकों के अनुसार अपनी लेखापरीक्षा की है। उन मानदंडों में अपेक्षित है कि हम इस बारे में तर्कसंगत आश्वासन प्राप्त करने के लिए लेखापरीक्षा की योजना बनाए तथा इसे निष्पादित करें कि वित्तीय विवरण तात्विक मिथ्या विवरण से मुक्त है अथवा नहीं।



मुख्य कार्यालय : हाउस नं. 1228, जैन मोहल्ला, रोपड़, संपर्क : 0188-223093, 222793 शाखा कार्यालय : एफ - 11, ग्रीन पार्क एक्सटेंशन, नई दिल्ली - 110 016, भारत टेलीफैक्स : 91-11-46580000, 41651980, ईमेल : admin@ssassociate.co.in / sanjaysatpal@gmail.com वेबसाइट : ssassociate.co.in किसी लेखापरीक्षा में वित्तीय विवरणों में धनराशि तथा प्रकटीकरण के बारे में लेखापरीक्षा साक्ष्य प्राप्त करने हेत क्रियाविधियों का निष्पादन किया जाना निहित होता है। चयनित क्रियाविधियां, वित्तीय विवरणों के तात्विक मिथ्य विवरण चाहे वह धोखाधड़ी को वजह से हो अथवा त्रुटिवश, के जोखिमों के मूल्यांकन सहित लेखापरीक्षक के निर्णय पर निभन् करती है। उन जोखिम मूल्यांकनों को ज्ञात करने में, लेखापरीक्षक द्वारा वित्तीय विवरणों, जिनसे वास्तविक एवं निष्पक्ष स्थिन प्राप्त होता है, को तैयार करने के लिए संगत आंतरिक वित्तीय नियंत्रण पर विचार किया जाता है ताकि लेखापरीक्षा को एसो क्रियाविधियां तैयार हो सकें जो इन परिस्थितियों में उपयुक्त हों, किंतु इसका प्रयोजन इस बारे में राय व्यक्त करना नही ह कि क्या संस्थान में वित्तीय रिपोर्टिंग पर पर्याप्त आंतरिक वित्तीय नियंत्रण प्रणाली तथा ऐसे नियंत्रणों की प्रचालित प्रभावकारिता उपलब्ध है। लेखापरीक्षा में प्रयुक्त लेखाकरण नीतियों के औचित्य तथा प्रबंधन द्वारा किए गए लेखाकरण अनुमानों को तर्कसंगति तथा वित्तीय विवरणों की समग्र प्रस्तुति का मूल्यांकन करना भी शामिल है।

इसके अतिरिक्त, हम सूचित करते हैं कि:

- हमने ऐसी सभी सूचनाएं एवं स्पष्टीकरण प्राप्त कर लिए हैं जो हमारी सर्वोत्तम जानकारी एवं विश्वास के अनुसार हमारी लेखापरीक्षा के प्रयोजन के लिए आवश्यक थे;
- हमारी राय में विधि द्वारा यथा अपेक्षित समुचित लेखा बहियां, ट्रस्ट द्वारा रखी गई है, जहां तक उन लेखा बहिया की हमारी जांच से प्रतीत होता है;
- 3) इस रिपोर्ट में उल्लिखित तुलन-पत्र और प्राप्ति एवं भुगतान लेखा, ट्रस्ट की लेखा बहियों के अनुरूप हैं:
- अनुसूची-घ की टिप्पणी संख्या (क) की ओर ध्यान आकृष्ट किया जाता है;
- 5) हमारी राय में और हमारी सर्वोत्तम जानकारी तथा हमें दिए गए स्पष्टीकरणों के अनुसार, लेखाकरण नीतियों ओर उनसे संबंधित टिप्पणियों के साथ पठित उक्त वित्तीय विवरण से निम्नलिखित मामलों में वास्तविक और निष्पक्ष स्थिति प्राप्त होती है: -
  - क) दिनांक 31 मार्च, 2018 की स्थिति के अनुसार, भारतीय विश्वविद्यालय संघ कर्मचारी सामूहिक उपदान स्कीम ट्रस्ट की कार्य स्थिति के तुलन-पत्र, और
  - ख) उस तारीख को समाप्त वर्ष के लिए ट्रस्ट की प्राप्ति एवं भुगतान की प्राप्ति एवं भुगतान लेखा।

कते संजय सतपाल एंड एसोसिएटस सनेही लेखाकार) 012704N SATPAL & A फर्म पंजीकरण SANJA लखाकार प्रदीप झ सदस्यता संख्या : 500992



स्थान : नई दिल्ली तारीख : 30.07.2018

76

भारतीय विश्वविद्य	ालय संघ		
कर्मचारी समूह ग्रेच्यु	टी स्कीम		
31.03.2018 के अनुस	ार तुलन पत्र		
	अनु,	31.03.2018 के अनुसार	31.03.2017 के अनुसार
(R)		राशि ( रु. )	राशि ( रु. )
े राता <b>ए</b>			
उद्दिष्ट/ग्रेच्युटी निधि	क	38,752,948	27,189,131
		38,752,948	27,189,131
ार्विसम्पतियां			
कर्मचारी समूह ग्रेच्युटी स्कीम निवेश	ख	38,668,343	27,164,795
वर्तमान परिसम्पतियां एवं अग्रिम	ग	84,605	24,336
		38,752,948	27,189,131
महत्वपूर्ण लेखाकरण नीतियां एवं लेखे पर टिप्पणियां	ঘ		

अनुसूची 'क' से 'घ' लेखे के अभिन्न अंग हैं मजय सतपाल एंड एसोसिएट्स के लिए (सनदी लेखाकार) फर्म पंजीकरण सं. 012704N जिस्त्र के लिए (साए प्रदीप झा) पार्टनर सदस्यता सं. 500992 स्थान : नई दिल्ली

दिनांक : 30.07.2018

उप सचिव (वित्त)

महासचिव



	31 मार्च, 20 31.03.2018 को समाप्त वर्ष के लिए राशि ( रु. ) 12.857	कर्मचारी समूह ग्रेच्युटी स्कीम 31 मार्च, 2018 को सभाप्त वर्ष के लिए प्राप्तियां एवं 3.2018 को 31.03.2017 को अपतान वर्ष के लिए समाप्त वर्ष के लिए	ग्रेच्युटी स्कीम ह लिए प्राप्तियां एवं भुगतान लेखे भुगतान सु	- And And And And And And And And And And	
	31 मार्च, 20 03.2018 को बर्ष के लिए शि ( रु. ) 12,857	18 को समाप्त वर्ष वे 31.03.2017 को समाप्त वर्ष के लिए	त लिए प्राप्तियां एवं भुगतान ले भुगतान	100	
		31.03.2017 को समाप्त वर्ष के लिए	भुगतान	5	
1	भि ( रु. ) 12,857	-		31.03.2018 को समाप्त वर्ष के ल्लिए	31.03.2017 को समाप्त वर्ष के ल्लिए
र्तांभक रोकड़ एवं बैंक शेष बैंक रोकड़ टिंट के रोट के रोट	12,857	सांश ( रु. )		राशि ( रु. )	राशि ( रु. )
		11,910	कर्मचारी समूह ग्रेच्युटी स्कीम निवेश	10,954,366	3,875,852
कमचारा समूह ग्रच्युटा स्काम निवेश	11 ,000 ,000	8,429,216			
निपटान प्राप्त	1,584,733	1	निपटान भुगतान किया गया	1,584,733	4,554,795
प्राप्त बैंक ब्याज	14,671	2,378	बैंक प्रभार 	36	T
			अत राकड़ एव बक शाव - बैंक रोकड़	73,126	- 12,857
	12,612,261	8,443,504		12,612,261	8 ,443 ,504
संजय सतपाल एंड एसोसिएट्स के लिए ( सनदी लेखाकार )		×			
फर्म मंजीकरण संग 012704N	-				
Krele (1 2 2 2 2 2 2 2 2 2 2 2 2 2 2 2 2 2 2		Agaerdu	72	Ŵ	(Ombre
		उप सचिव (वित)		H	महासचिव

78

स्थान : नई दिल्ली दिनांक: 30.07.2018

सदस्यता संप 500992



pues Empl A Ir diam Napplin

# भारतीय विश्वविद्यालय संघ

कर्मचारी समूह ग्रेच्युटी स्कीम

लेखे की अंग अनुसूचियां

### अनुसूची 'क'

जहह / ग्रेच्युटी निधि

विवरण	31.03.2018 के अनुसार	31.03.2017 के अनुसार
प्रारंभिक शेष	27,189,131	25,110,530
- जोड़ : वर्ष के दौरान परिवर्धन	11,000,000	3,874,421
- जोड़: अर्जित ब्याज	2,148,586	2,735,586
– जोड़: अवधि पूर्व ब्याज समायोजन		23,389
	40 ,337 ,717	31,743,926
घटा : वर्ष के दौरान भुगतान	1,584,769	4,554,795
कुल	38,752,948	27,189,131

### अनुसूची 'ख'

कर्मचारी समूह ग्रेच्युटी स्कीम निवेश

विवरण	31.03.2018 के अनुसार	31.03.2017 के अनुसार
ः न्याही लमूह रोच्युटी स्कीम निवेश	27.164,795	25,087,141
- जांड् : वर्ष के दौरान परिवर्धन	10,954,366	3,875,852
- जोड्: अर्जित ब्याज	2,133,915	2,733,208
– जोड्: अवधि पूर्व ब्याज समायोजन		23 389
	40 ,253 ,076	31,719,590
घटा : एलआईसे से प्राप्ति	1 584 733	4,554,795
कुल	38,668,343	27,164,795

# अनुसूची 'ग'



ा गनिनम्पतियां एवं अग्रिम

विवरण	31.03.2018 के अनुसार	31.03.2017 के अनुसार
रोकड् एवं बैंक शेष - केनरा बैंक अग्रिम	19/0/1988. 93.126	12,857
- स्रोत पर काटा गया कर	11,479	11,479
कुल है	84,605	24,336

अनुसूचा-घ

## भारतीय विश्वविद्यालय संघ (एआईयू)

कर्मचारी सामूहिक उपदान (ग्रेच्युटी) स्कीम

## महत्वपूर्ण लेखाकरण नीतियां और लेखा संबंधी टिप्पणियां

#### प्रस्तावना

भारतीय विश्वविद्यालय संघ कर्मचारी सामूहिक उपदान स्कीम (यहां इसके बाद ''ट्रस्ट'' के रूप में उल्लिखित) एक ट्रस्ट है जिसकी स्थापना अपने कर्मचारियों को उपदान संबंधी लाभ प्रदान करने के लिए भारतीय विश्वविद्यालय संघ द्वारा दिनाक 23 मार्च, 2015 के ट्रस्ट विलेख के तहत की गई है और इसका कार्यालय एआईयू हाउस, 16 कॉमरेड इन्द्रजीत गुप्त मार्ग. कोटला मार्ग, नई दिल्ली-110002 में है।

#### क) महत्वपूर्ण लेखाकरण नीतिया

#### लेखाओं को तैयार करने का आधार

जब तक अन्यथा उल्लेख न किया जाए, लेखाओं को ऐतिहासिक लागत पद्धति के आधार पर तथा प्राद्भवन लेखाकरण आधार के अंतर्गत पर तैयार किया जाता है।

#### 2. राजस्व मान्यता

ब्याज और अन्य आय. यदि कोई हैं, को प्रोद्भवन आधार पर निर्धारित निधि लेखा के नामे जमा किया जाता है।





ख) लेखा संबंधी टिप्पणियां

- दिनांक 23 मार्च, 2015 के ट्रस्ट विलेख की शर्तों के अनुसार, भारतीय जीवन बीमा निगम से दिनांक 27 मार्च, 2015 को एक सामूहिक उपदान मास्टर पॉलिसी- एनजीजीसीए (नई सामूहिक उपदान नकद संचयन योजना) का प्रापण किया गया है जो दिनांक 01 नवम्बर, 2014 से लागू है।
- इस ट्रस्ट को आयकर आयुक्त (छूट), नई दिल्ली द्वारा दिनांक 17.12.2015 के आदेश संख्या फा.सं. सीआईटी (ई)/उपदान निधि/2015-16/1487 के तहत अनुमोदित किया गया है।




सनदी लेखाकार प्रदीप झा साझदार सदस्यता संख्या : 500992

म्थान : नई दिल्ली तारोख : 30.07.2018

सचिव (वित्त)

महासचिव










# भारतीय विश्वविद्यालय संघ भविष्य निधि ट्रस्ट

एआईयू हाउस, 16, कामरेड इंद्रजीत गुप्ता मार्ग

नई दिल्ली - 110002



गौरव के. अरोड़ा एंड कंपनी



सनदी लेखाकार

# लेखापरीक्षक की रिपोर्ट

सवा में.

## भारतीय विश्वविद्यालय संघ भविष्य निधि ट्रस्ट के ट्रस्टी

#### (सोसायटी रजिस्ट्रीकरण नियम, 1860 के अंतर्गत पंजीकृत सोसायटी का टुस्ट)

हमने 31 मार्च, 2018 की स्थिति के अनुसार, भारतीय विश्वविद्यालय संघ भविष्य निधि ट्रस्ट के संलग्न तुलन-पत्र और साथ ही उस तारीख को समाप्त वर्ष के लिए प्राप्ति एवं भुगतान लेखा की लेखापरीक्षा की है।

ये वित्तीय विवरण प्रबंधन की जिम्मेदारी हैं। प्रबंधन ऐसे वित्तीय विवरणों को तैयार करने और इन्हें प्रस्तुत करने के लिए जिम्मेदार है जो भारत में सामान्य रूप से स्वीकृत लेखाकरण सिद्धांतों के अनुसार वित्तीय स्थिति. वित्तीय निष्पादन और नकदो प्रवाह की वास्तविक एवं निष्पक्ष स्थिति प्रस्तुत करते हैं। इस जिम्मेदारी में परिसंपत्ति को सुरक्षित रखने तथा धोखाधड़ी एव अन्य अनियमितताओं की रोकथाम करने एवं पता लगाने के लिए पर्याप्त लेखाकरण रिकॉर्डों का रख-रखाव; उपयुक्त लेखाकरण नीतियों का चयन एवं अनुप्रयोग; तर्कसंगत एवं विवेकपूर्ण निर्णय करना एवं अनुमान लगाना; तथा ऐसे पर्याप्त ओतरिक वित्तीय नियंत्रणों, जो ऐसे वित्तीय विवरणों, जिनसे वास्तविक और निष्पक्ष स्थिति प्राप्त होती है और जो तात्विक मिथ्या विवरण, चाहे वह धोखाधड़ी से हो अथवा त्रुटिवश, से मुक्त है, की तैयारी एवं प्रस्तुति के लिए संगत लेखाकरण रिकॉर्डों की सटीकता तथा परिपूर्णता सुनिश्चित करने के लिए प्रभावी ढंग से लागू थे, को तैयार करना, कार्यान्वयन एवं उनका रख-रखाव करना शामिल है।

हमारो जिम्मेदारी अपनी लेखापरीक्षा के आधार पर इन वित्तीय विवरणों पर राय व्यक्त करने की है। हमने भारतीय सनदी लेखाकार संस्थान (द इंस्टीट्यूट ऑफ चार्टर्ड एकाउन्टेंट ऑफ इंडिया) द्वारा जारी लेखा मानकों के अनुसार अपनी लेखापरीक्षा को हैं। उन मानदंडों में अपेक्षित है कि हम इस बारे में तर्कसंगत आश्वासन प्राप्त करने के लिए लेखापरीक्षा की योजना बनाएं तथा इसे निष्पादित करें कि वित्तीय विवरण तात्विक मिथ्या विवरण से मुक्त है अथवा नहीं।

किसी लेखापरीक्षा में वित्तीय विवरणों में धनराशि तथा प्रकटीकरण के बारे में लेखापरीक्षा साक्ष्य प्राप्त करने हेतु क्रियाविधियों का निष्पादन किया जाना निहित होता है। चयनित क्रियाविधियां, वित्तीय विवरणों के तात्विक मिथ्या विवरण, चाहे वह



पंजीकृत कार्यालय : ई-1/23. 3रा ताल. सेक्टर - 16. रोहिणी. दिल्ली - 110089 मोबाइल : +91-9818422354. दूरभाष : 011-47066996. ईमेल : cagauravvarora@yahoo.in कॉपीरेट कार्यालय : 424, 4था ताल. एस.जी. शौपिंग मॉल. डी.सी. चौक. कमर्शियल काम्प्लेक्स, सेक्टर-9. रोहिणी. दिल्ली - 110085 मोबाइल : +91-9818422354. दूरभाष : 011-47056403, ईमेल : gaurav@gkaglobal.in धोखाधड़ी की वजह से हो अथवा त्रुटिवश, के जोखिमों के मूल्यांकन सहित लेखापरीक्षक के निर्णय पर निर्भर करती है। उन जोखिम मूल्यांकनों को ज्ञात करने में, लेखापरीक्षक द्वारा वित्तीय विवरणों, जिनसे वास्तविक एवं निष्पक्ष स्थिति प्राप्त होता ह को तैयार करने के लिए सगत आंतरिक वित्तीय नियंत्रण पर विचार किया जाता है ताकि लेखापरीक्षा की ऐसी क्रियाविधिय तैयार हो सकें जो इन परिस्थितियों में उपयुक्त हों, किंतु इसका प्रयोजन इस बारे में राय व्यक्त करना नहीं है कि क्या संस्थान में वित्तीय रिपोर्टिंग पर पर्याप्त आंतरिक वित्तीय नियंत्रण प्रणाली तथा ऐसे नियंत्रणों की प्रचालित प्रभावकारिता उपलब्ध है। लेखापरीक्षा में प्रयुक्त लेखाकरण नीतियों के औचित्य तथा प्रबंधन द्वारा किए गए लेखाकरण अनुमानों की तर्कसंगति तथा वित्तीय विवरणों की समग्र प्रस्तुति का मूल्यांकन करना भी शामिल है।

इसके अतिरिक्त, हम सूचित करते हैं कि:

- हमने ऐसी सभी सूचनाएं एवं स्पष्टीकरण प्राप्त कर लिए हैं जो हमारी सर्वोत्तम जानकारी एवं विश्वास के अनुसार हमारी लेखापरीक्षा के प्रयोजन के लिए आवश्यक थे;
- 2) हमारी राय में विधि द्वारा यथा अपेक्षित समुचित लेखा बहियां भारतीय विश्वविद्यालय संघ भविष्य निधि ट्रस्ट द्वारा रखों गई है, जहां तक उन लेखा बहियों की हमारी जांच से प्रतीत होता है;
- इस रिपोर्ट में उल्लिखित तुलन-पत्र, आय और राजस्व लेखा, भारतीय विश्वविद्यालय संघ भविष्य निधि ट्रस्ट को लेखा बहियों के अनुरूप हैं;
- अनुसूची-ख की टिप्पणी संख्या (ख) की ओर ध्यान आकृष्ट किया जाता है;
- 5) हमारी राय में और हमारी सर्वोत्तम जानकारी तथा हमें दिए गए स्पष्टीकरणों के अनुसार, लेखाकरण नीतियों और उनस संबंधित टिप्पणियों के साथ पठित उक्त वित्तीय विवरण से निम्नलिखित मामलों में वास्तविक और निष्पक्ष स्थिति प्राप्त होती है:
  - क) दिनांक 31 मार्च, 2018 को स्थिति के अनुसार, भारतीय विश्वविद्यालय संघ भविष्य निधि ट्रस्ट को कार्य स्थिति के तुलन-पत्र, और
  - ख) उस तारीख को समाप्त वर्ष के लिए भारतीय विश्वविद्यालय संघ भविष्य निधि ट्रस्ट के व्यय से आय के आधिक्य की राजस्व लेखा।

कृते गौरव के, अरोड़ा एंड कंपनी (सनदी लेखाकार) फर्म पंजीकरण संख्या : 025889N New Deini (सनदी लेखाकार गौरव अरोडा TOTH.

सदस्यता संख्या : 519054

स्थान : नई दिल्ली तारीख : 30.07.2018

	đ	गरतीय विश्व	वविद्यालय संघ		
		भविष्य नि	नेथि ट्रस्ट		
		नर्ड नि	e oreal		
	31 मा		अनुसार तुलन-प	2	
<u> </u>	"31.03.2018	"31.03.2017		"31.03.2018	"31.03.2017
देयताएं	के अनुसार''	के अनुसार''	परिसंपत्तियां	के अनुसार''	के अनुसार"
	राशि ( रु. )	राशि ( रु. )		राशि (रु.)	राशि ( रु. )
- That			निवेश		
सदस्य खाता (अनुसूची 'क')	103 ,799 ,512	90,283,464	सरकारी प्रतिभूतियां एवं संबंधित निवेश	56,120,000	48,122,11
वितरण से अधिक आय	8,664,484	8,104,818	आरबीआई विशेष	3,319,180	3,319,18
महित राजस्व खाता	,		जमा योजना		
			इक्विटीज एवं सं. बंधित निवेश	2 ,685 ,000	1,410,000
			ऋण लिखत एवं संबंधित निवेश	49 ,398 ,000	45 ,588 ,00
	112,463,996	98,388,282		111,522,180	98,439,29
जमान देयताएँ			वर्तमान परिसम्पतियां		
व्याज उचंत खाता	138,810	122,424	वसूली योग्य आयकर	9,807	19,94
बंदावा शेष	129,178	129,178	एचडीएफसी बैंक	1.198.194	151,689
			बचत खाता केनरा बैंक बचत खाता	1,802	28,95
	267,988	251,602		1,209,804	200,589
	112,731,984	98,639,884		112,731,984	98,639,884

महत्वपूर्ण लेखाकरण नीतियां एवं लेखे पर टिप्पणियां (अनुसूची-ख) • अनुसूची क एवं ख लेखे के अभिन्न अंग हैं

गौरव के. अरोड़ा एंड कं. के लिए (सनदी लेखाकार)

फर्म पंजीकरण सं. 025889N

स्थान : नई दिल्ली

दिनांक : 30-07-2018

(सीए गौरव कुमार) स्वामी सदस्यता सं. 51905

सचिव (भविष्य निधि ट्रस्ट)

महासचिव

# भारतीय विश्वविद्यालय संघ

भविष्य निधि ट्रस्ट

नई दिल्ली

अनुसूची - क

## मार्च, 2018 के अनुसार सदस्य लेखे

	"2017-18	"2017-18	"2016-17	"2016-17
	राशि ( रु. )''	राशि ( रु. )''	राशि ( रु. )''	राशि ( रु. )"
पिछले तुलन-पत्र से प्रारंभिक शेष		90 ,283 ,464		81,925,473
(+) वर्ष के दौरान परिवर्धनः				
कर्मचारी अंशदान	4,543,648		4,429,644	
नियोक्ता अंशदान	3,803,553		3,698,144	
कर्मचारी स्वैच्छिक अंशदान	5,289,500		5,256,392	
ऋण को वापसी अदायगो	1,982,600		1,746,800	
ऋण पर ब्याज को वापसी अदायगी	145,711		176,195	
सदस्यों को आवंटित ऋण 2016-17 (8.65%)	7,521,124	23 ,286 ,136	7,694,779	23,001,954
(-) वर्ष के दौरान भुगतान				
ऋण	2,558,700		1,944,000	
अंतिम भुगतान	132,063		9,669,963	
अंतिम आहरण	7,079,325	9 ,770 ,088	3 ,030 ,000	14,643,963
		103 ,799 ,512		90,283,464

गौरव के. अरोड़ा एंड कं. के लिए (सनदी लेखाकार) फर्म पंजीकरण सं. 025889N



सचिव (भविष्य निधि ट्रस्ट)

महासचिव

(सीए गौरव कुमार) स्वामी सदस्यता सं. 519054

स्थान : नई दिल्ली दिनांक : 30.07.2018

88

31		भविष्य 1 नई 1	त्रविद्यालय सघ निधि ट्रस्ट दिल्ली त वर्ष के लिए राजस	व लेखे	
प्राप्तियां	को समाप्त को समाप	31.03.2017 को समाप्त वर्ष के लिए	भुगतान	31.03.2018 को समाप्त वर्ष के लिए	31.03.2017 को समाप्त वर्ष के लिए
	राशि ( रु. )	राशि ( रु. )		राशि ( रु. )	राशि ( रु. )
सरकारों प्रतिभूतियों पर ब्याज	4 267 258	3 ,589 ,572	सदस्यों को क्रेडिट ब्याज	7.521.124	7,831,464
आरबीआई विशेष जमा योजना पर व्याज	261,360	273,718	चेकों को प्राप्त करने में व्यय / निवेश / पूंजीगत घाटा	616,470	426,093
वेंक बचत खाता पर ब्याज	63,198	68,996			
ऋण लिखतों पर ब्याज	4,105,443	4,915,979	व्यय से अधिक आय	559,666	615,808
विविध अर्जन		25,100			
	8 ,697 ,260	8,873,365		8,697,260	8,873,365

0

महत्वपूर्ण लेखाकरण नीतियां एवं लेखे पर टिप्पणियां (अनुसूची-ख)

अनुसूचों क एवं ख लेखें के अभिन्न अंग हैं

गौरव के, अरोड़ा एंड कं. के लिए (सनदी लेखाकार) फर्म पंजीकरण सं. 025889N

K. Aron New Delhi Ed Add

(सीए गौरव कुमार) स्वामी सदस्यता सं. 519054

स्थान : नई दिल्ली दिनांक : 30.07.2018

14

सचिव (भविष्य निधि ट्रस्ट)

महासचिव

# भारतीय विश्वविद्यालय संघ भविष्य निधि टुस्ट

नई दिल्ली

## महत्वपूर्ण लेखाकरण नीतियां और लेखा संबंधी टिप्पणियां

- क) लेखा बहियों का रख-रखाव नकद आधार पर किया गया है।
- ख) दीर्घकालिक निवेशों का उल्लेख अंकित मूल्य पर किया गया है तथा प्रीमियम/बट्टा, यदि कोई है, को खरीद के वर्ष में राजस्व लेखा में प्रभारित/क्रेडिट किया जाता है। इसमें बैंक में सावधि जमा तथा वित्तीय संस्थानों के बांड शामिल है।
- ग) संघ के भविष्य निधि नियम के अनुसार, प्रत्येक वर्ष अप्रैल के प्रथम दिवस को सदस्यों के नामे ब्याज जमा किया जा रहा है।

कृते गौरव के. अरोड़ा एंड कं. (सनदी लेखाकार) फर्म पंजीकरण संख्या : 025889N



K. Are

ly

सचिव (भविष्य निधि ट्रस्ट)

महासचिव

(सनदी लेखाकार गौरव अरोड़ा) स्वामी सदस्यता संख्या : 519054

स्थान : नई दिल्ली तारीख : 30.07.2018